




# LKPP

Lembaga Kebijakan  
Pengadaan Barang/Jasa Pemerintah

SPSE v4.4



# USER GUIDE

Sistem Pengadaan Secara Elektronik

## SPSE v4.4

### KUPPBJ

## What's New

### Change Log Aplikasi

1. Penambahan menu *Login*
2. Tampilan Lupa *Password*
3. Tampilan detail HPS, terdapat penambahan kolom “Kunci Baris”
4. Penambahan *flowchart* Prakuualifikasi 2 Tahap
5. Pada Rincian HPS - Total Nilai terdapat keterangan (setelah pembulatan)
6. Penambahan kolom tanggal(waktu UKPBJ dipilih) pada field UKPBJ
7. Penambahan kolom tanggal(waktu Pokja dipilih) dan kolom aksi pada field Pokja Pemilihan

## Daftar Isi

What's New.....	ii
Daftar Isi .....	iii
Daftar Gambar .....	v
1. Wewenang Kepala Unit Pengelola PBJ (KUPPBJ) .....	1
1.1. Alur proses tender pada aplikasi SPSE.....	2
1.1.1. Alur Proses Tender Metode Pasca Kualifikasi 1 File .....	2
1.1.2. Alur Proses Tender Metode Pra Kualifikasi 2 File.....	4
1.1.3. Alur Proses Tender Metode Pra Kualifikasi 2 Tahap .....	6
2. Memulai Aplikasi.....	8
2.1. Akses ke dalam SPSE .....	8
2.2. Lupa <i>Password</i> .....	11
3. Penjelasan Fungsi dan Fitur .....	13
3.1. Menu Beranda.....	13
3.2. Menu Daftar Paket .....	16
3.2.1. Konsolidasi Paket .....	24
3.2.2. Penggantian Pokja Pemilihan Pada Paket yang Telah Berjalan .....	31
3.3. Menu Pokja Pemilihan.....	38

3.3.1. Tambah Pokja Pemilihan .....	39
3.3.2. <i>Edit</i> Pokja Pemilihan .....	44
3.3.3. Hapus Pokja Pemilihan .....	48
3.4. Menu Log Akses .....	51
3.5. Menu Ganti <i>Password</i> .....	52
3.6. Menu Logout .....	53

## Daftar Gambar

Gambar 1. Alur Proses tender pasca kualifikasi 1 file (1) .....	2
Gambar 2. Alur Proses tender pasca kualifikasi 1 file (2) .....	3
Gambar 3. Alur Proses Tender Prakualifikasi 2 File (1) .....	4
Gambar 4. Alur Proses Tender Prakualifikasi 2 File (2) .....	5
Gambar 5. Alur Proses Tender Prakualifikasi 2 Tahap (1).....	6
Gambar 6. Alur Proses Tender Prakualifikasi 2 Tahap (2).....	7
Gambar 7. Halaman Utama .....	8
Gambar 8. Pop Up Pilih Jenis User .....	8
Gambar 9. Form Login 1 .....	9
Gambar 10. Form Login 2 .....	10
Gambar 11. Form Login 1 .....	11
Gambar 12. Halaman Lupa Password .....	12
Gambar 13. Halaman Beranda Kepala Unit Pengelola PBJ .....	13
Gambar 14. Halaman Identitas UKPBJ.....	14
Gambar 15. Halaman Identitas KUPBJ.....	15
Gambar 16. Halaman Daftar Paket.....	16
Gambar 17. Halaman Edit Paket .....	17
Gambar 18. Halaman Pilih Rincian HPS.....	18

Gambar 19. Halaman Rincian HPS .....	19
Gambar 20. Halaman Pilih Pokja Pemilihan .....	20
Gambar 21. Halaman Pilih Panitia .....	21
Gambar 22. Halaman Edit Paket .....	22
Gambar 23. Halaman Data Paket Telah Tersimpan .....	23
Gambar 24. Halaman daftar paket UKPBJ .....	24
Gambar 25. Konfirmasi konsolidasi paket.....	25
Gambar 26. Halaman edit paket – Data paket konsolidasi .....	26
Gambar 27. Halaman edit paket – dokumen persiapan.....	27
Gambar 28. Halaman pilih pokja pemilihan .....	28
Gambar 29. Halaman edit paket – Simpan paket konsolidasi.....	29
Gambar 30. Halaman edit paket – Paket konsolidasi telah tersimpan .....	30
Gambar 31. Halaman daftar paket.....	31
Gambar 32. Halaman edit paket – data paket .....	32
Gambar 33. Halaman edit paket – Dokumen Persiapan .....	33
Gambar 34. Halaman pilih pokja pemilihan .....	34
Gambar 35. Halaman information penggantian pokja pemilihan.....	35
Gambar 36. Halaman dokumen persiapan – Ganti pokja pemilihan .....	36
Gambar 37. Halaman edit paket – data paket telah tersimpan .....	37
Gambar 38. Halaman Pokja Pemilihan .....	38

Gambar 39. Halaman Panitia/Pokja Pemilihan Baru.....	39
Gambar 40. Halaman Panitia/Pokja Pemilihan Baru.....	41
Gambar 41. Halaman Pilih Pegawai Pokja Pemilihan.....	42
Gambar 42. Halaman Pokja Pemilihan .....	43
Gambar 43. Halaman Pokja Pemilihan .....	44
Gambar 44. Halaman Detail Pokja Pemilihan .....	45
Gambar 45. Halaman Detail Pokja Pemilihan .....	46
Gambar 46. Halaman Detail Pokja Pemilihan yang telah Memiliki Paket .....	47
Gambar 47. Halaman Pokja Pemilihan .....	48
Gambar 48. Halaman Pokja Pemilihan .....	49
Gambar 49. Halaman Pokja Pemilihan tidak dapat Dihapus .....	50
Gambar 50. Halaman Log Akses .....	51
Gambar 51. Halaman Ganti Password .....	52
Gambar 52. Halaman Daftar Paket.....	53

## **1. Wewenang Kepala Unit Pengelola Pengadaan Barang/Jasa (KUPPBJ)**

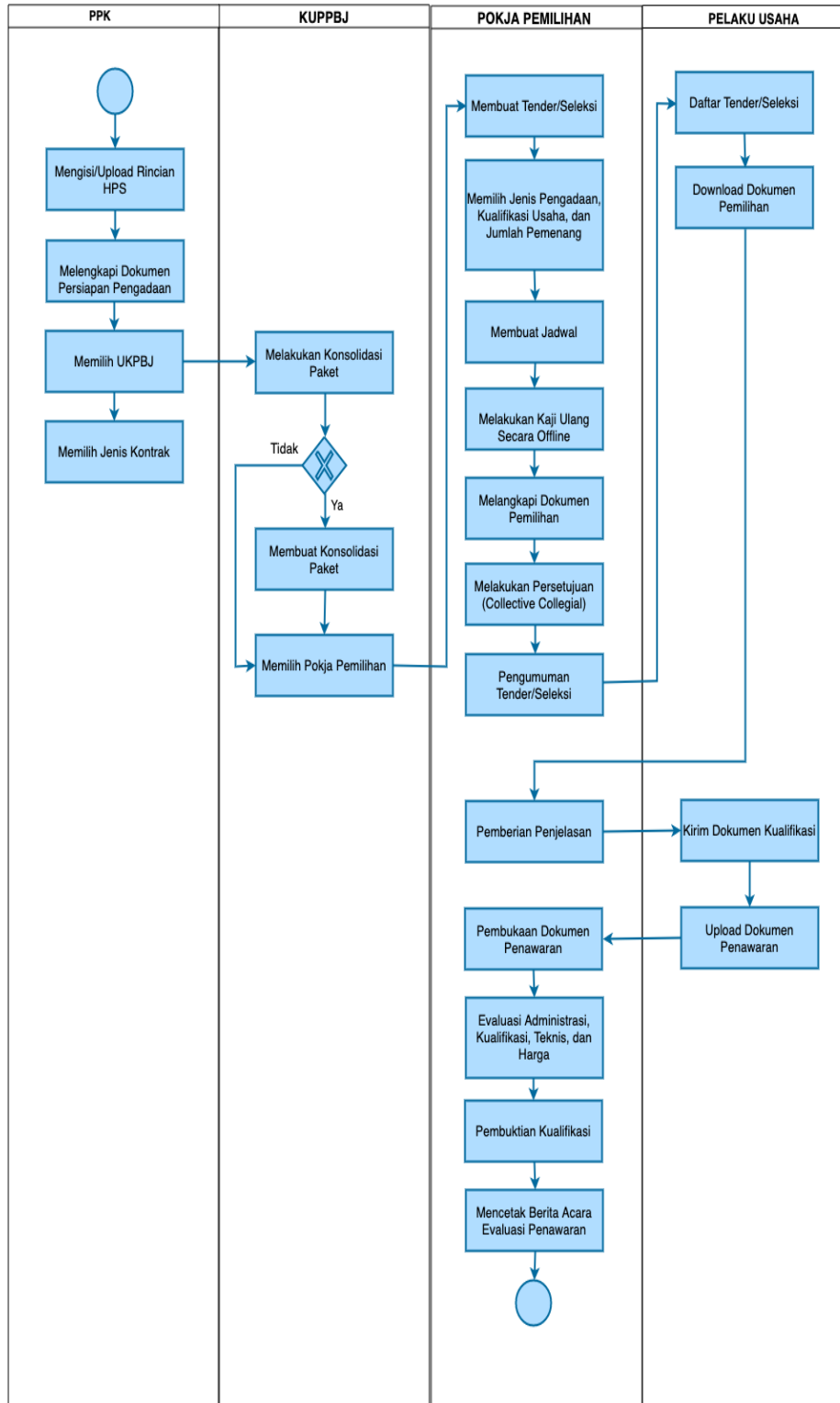
Kepala Unit Pengelola PBJ merupakan *user* yang menjabat sebagai kepala pada sebuah unit kerja Pengadaan Barang/Jasa. Sebelum proses tender secara elektronik dapat dilaksanakan, ada beberapa aktivitas yang dilakukan oleh Kepala Unit Pengelola PBJ dalam SPSE, yaitu:

- Mengelola identitas Unit Kerja Pengadaan Barang/Jasa (UKPBJ);
- Menentukan Pokja Pemilihan yang akan bertanggungjawab pada sebuah paket;
- Mengelola Pokja Pemilihan.

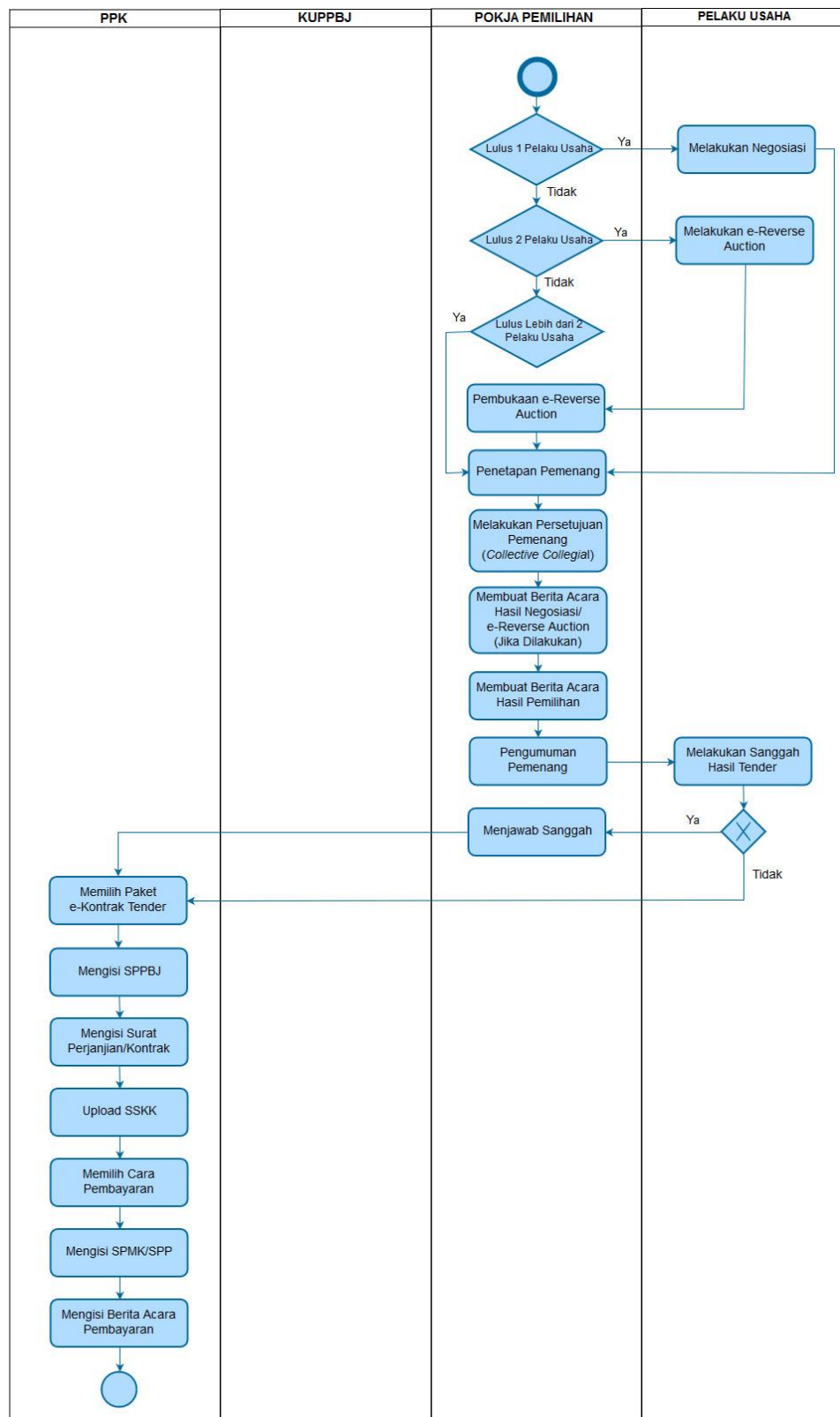


## 1.1. Alur proses tender pada aplikasi SPSE

### 1.1.1. Alur Proses Tender Metode Pasca Kualifikasi 1 File

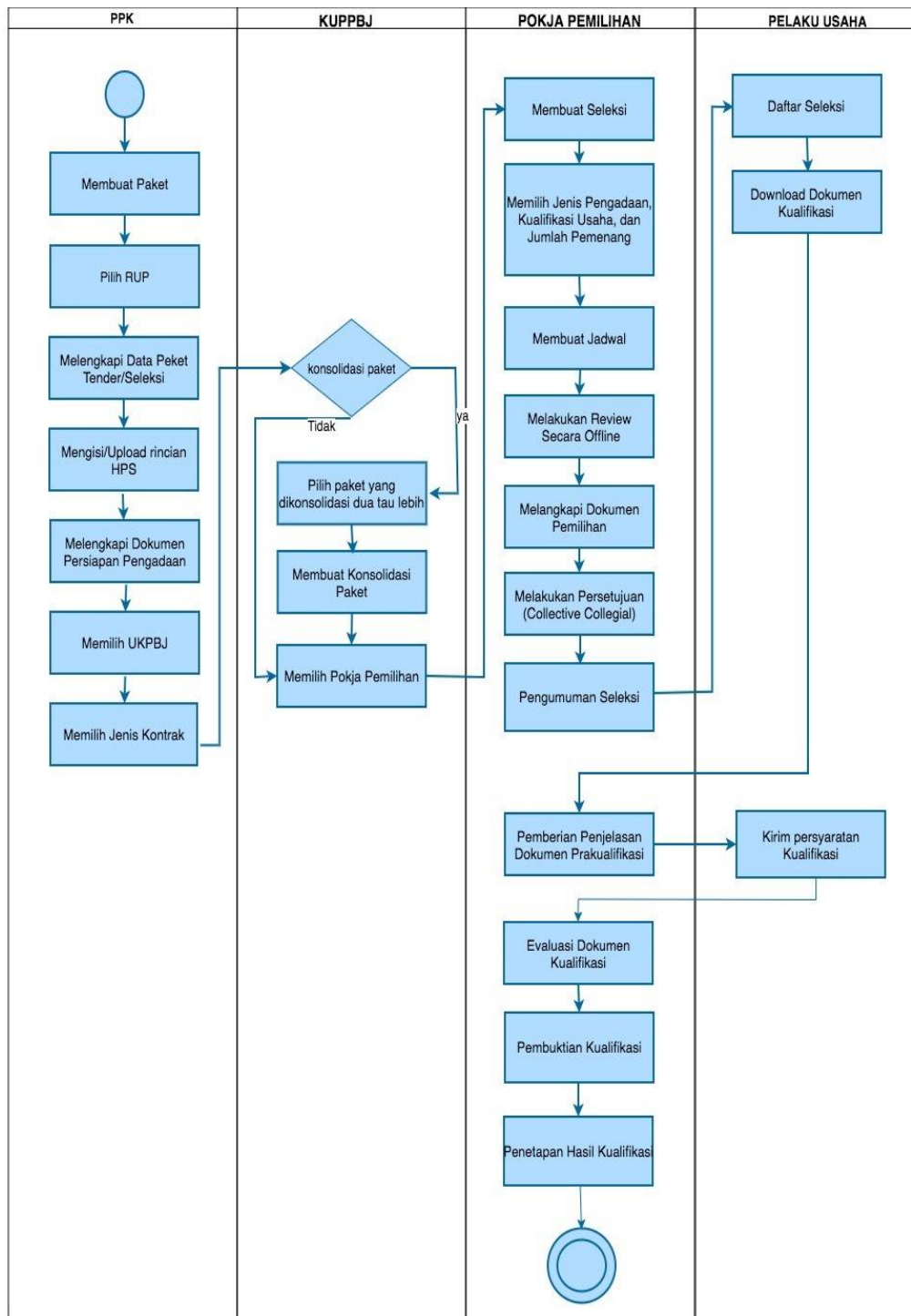


Gambar 1. Alur Proses tender pasca kualifikasi 1 file (1)

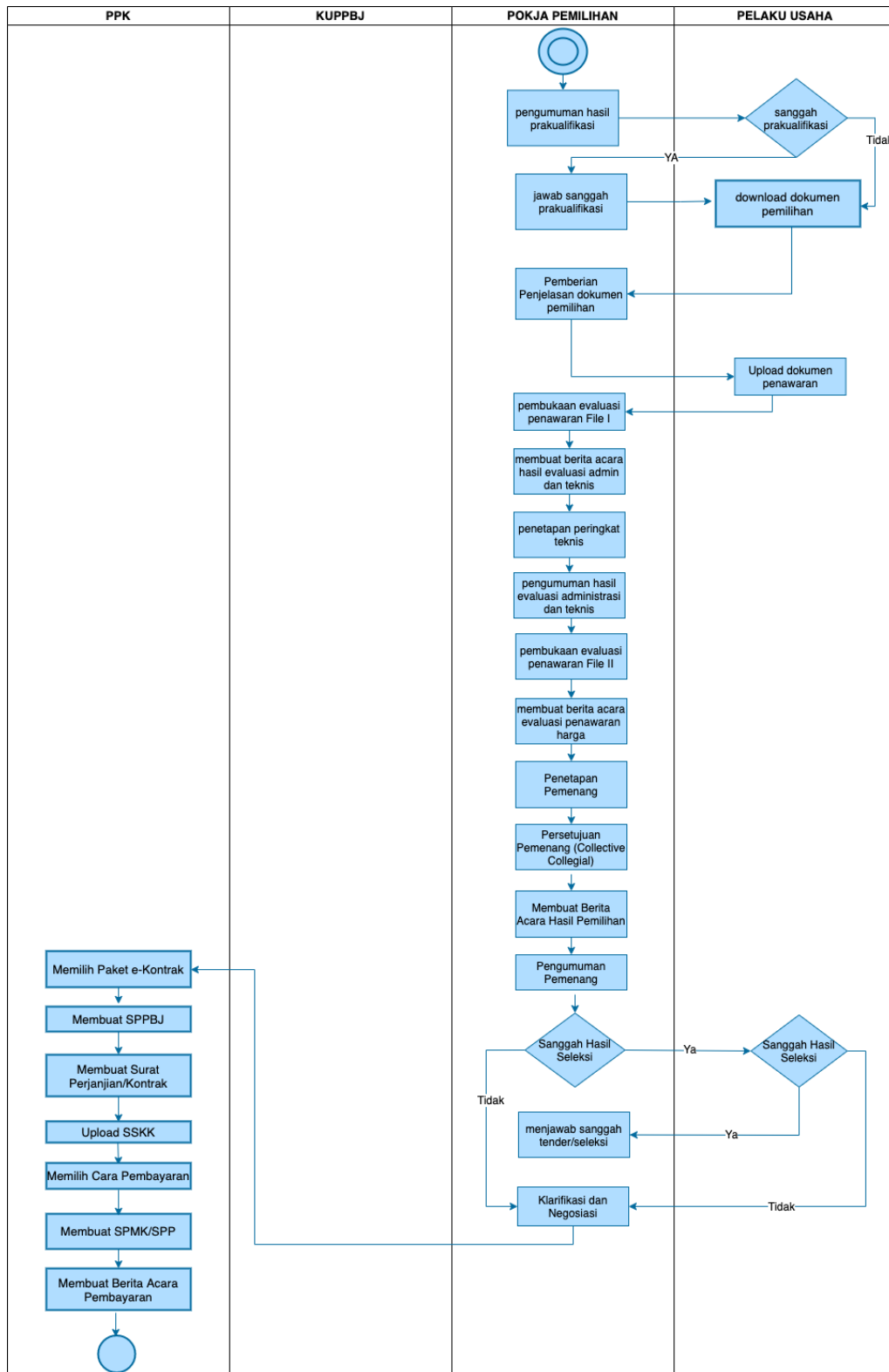


**Gambar 2.** Alur Proses tender pasca kualifikasi 1 file (2)

### 1.1.2. Alur Proses Tender Metode Pra Kualifikasi 2 File

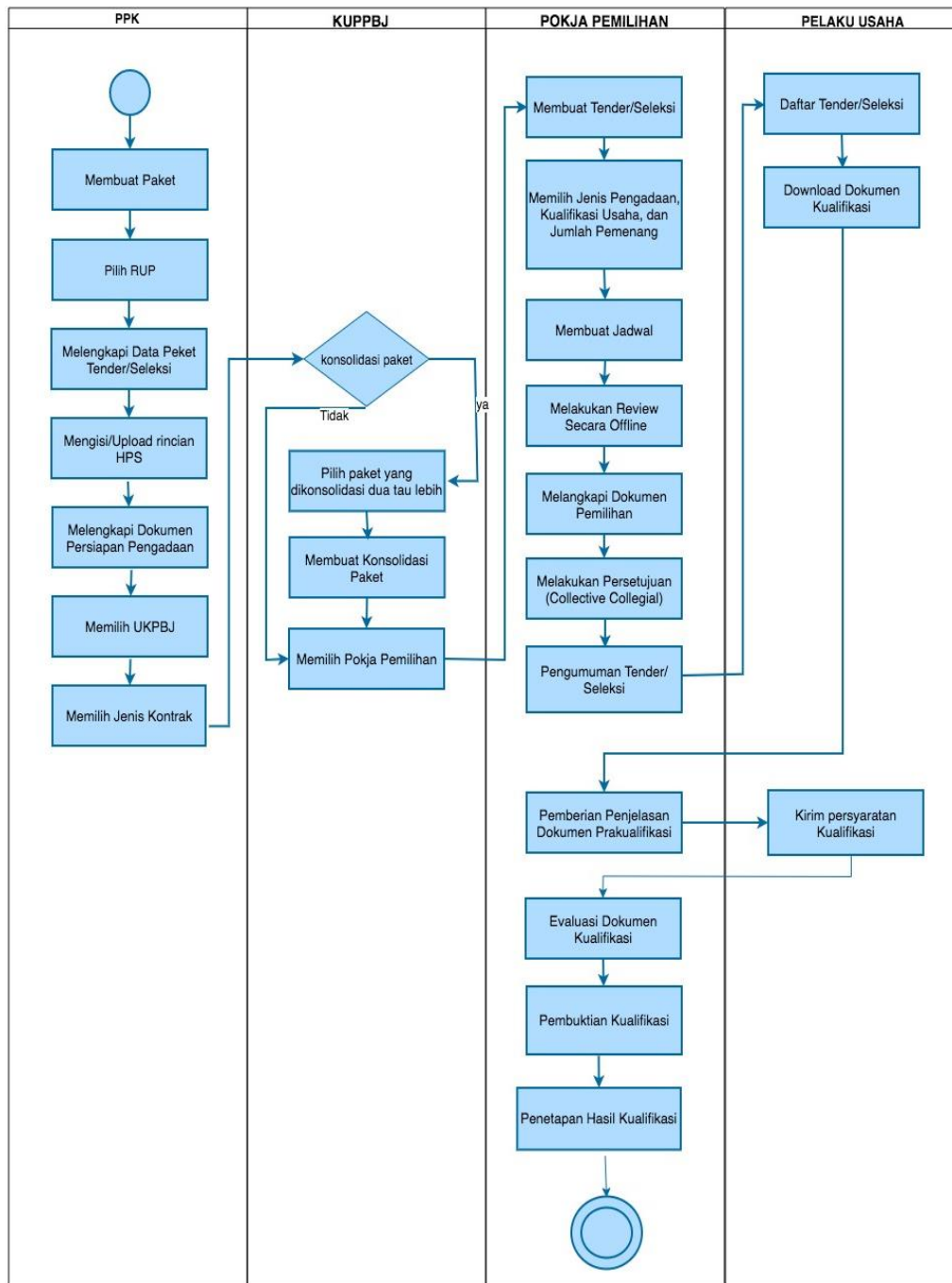


Gambar 3. Alur Proses Tender Prakualifikasi 2 File (1)

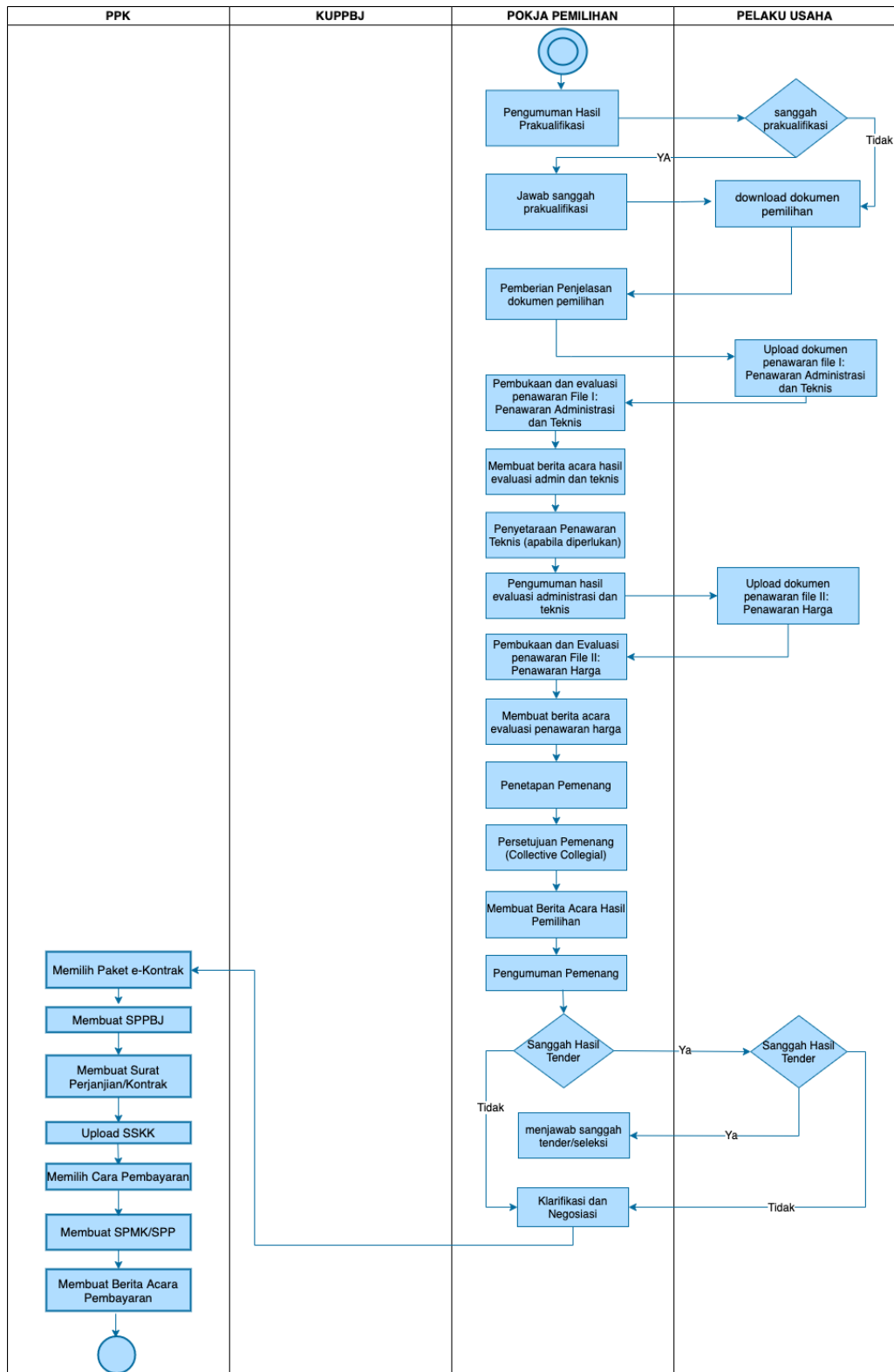


Gambar 4. Alur Proses Tender Prakualifikasi 2 File (2)

### 1.1.3. Alur Proses Tender Metode Pra Kualifikasi 2 Tahap



**Gambar 5.** Alur Proses Tender Prakualifikasi 2 Tahap (1)

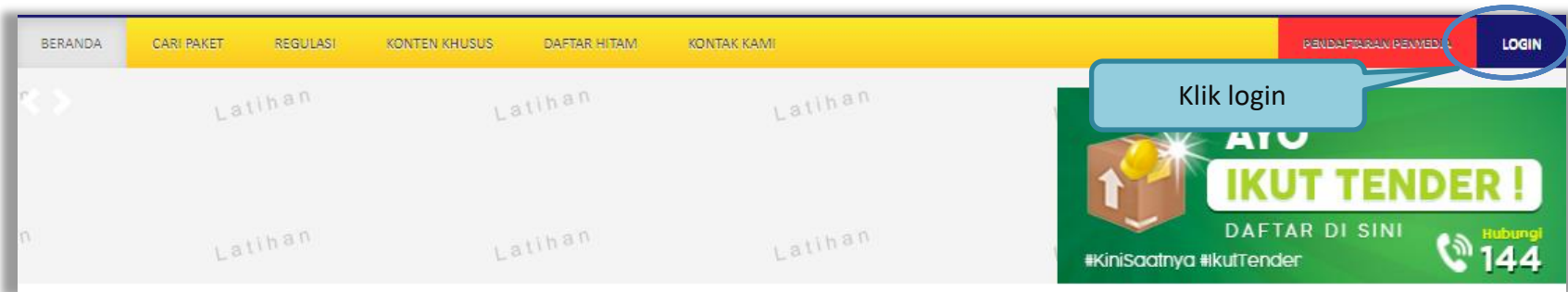


Gambar 6. Alur Proses Tender Prakualifikasi 2 Tahap (2)

## 2. Memulai Aplikasi

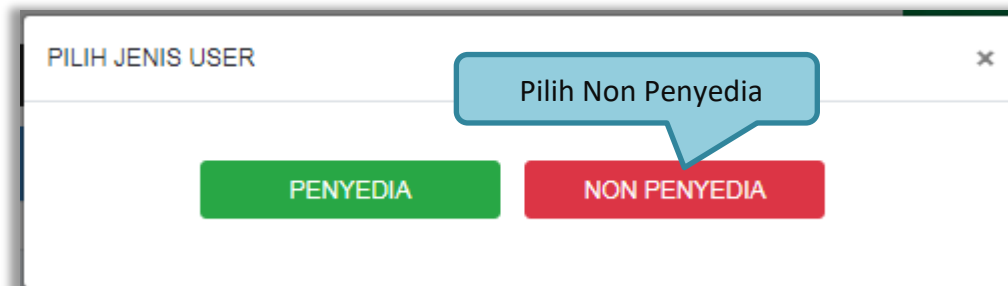
### 2.1. Akses ke dalam SPSE

Kepala Unit Pengelola PBJ mendapat kode akses (*User ID* dan *Password*) untuk masuk ke dalam SPSE dari Admin *Agency* dengan menunjukkan surat pengangkatan sebagai Kepala Unit Pengelola PBJ. Pilih *Login* pojok kanan atas.



**Gambar 7. Halaman Utama**

Lalu muncul pilihan Jenis User, kemudian pilih *button* Non-Penyedia.



**Gambar 8. Pop Up Pilih Jenis User**

Setelah memilih Jenis User akan diarahkan ke halaman *Login*, masukkan User ID lalu klik *button Login*.

The image shows a screenshot of the 'LOGIN NON PENYEDIA' form on the LPSE IT Development portal. The form is titled 'LOGIN NON PENYEDIA' and contains a text input field for 'User ID', a green 'Login' button, and two links: 'Kembali ke Beranda' and 'Lupa Password?'. Callouts with arrows point to these elements: 'Isi User ID' points to the input field, 'Klik login' points to the 'Login' button, 'Untuk Kembali Ke Beranda' points to the 'Kembali ke Beranda' link, and 'Pilih jika lupa password' points to the 'Lupa Password?' link. The background of the screenshot has a repeating 'Latihan' watermark.

**Gambar 9.** *Form Login 1*



Masukkan *Password* dan kode yang tersedia lalu klik *Login*.

The image shows a screenshot of the LPSE IT Development login interface. The form is titled "LOGIN NON PENYEDIA". It contains a username field with the value "kuppbj15", a password field labeled "Password", and a security code field labeled "Kode". Below the code field, there is a message: "Untuk menjamin keamanan, isikan Kode di atas!" followed by a link "klik di sini" for requesting a new code. At the bottom of the form is a green "Login" button. Below the button are two links: "Kembali ke Beranda" and "Lupa Password?". Annotations with blue callout boxes point to these elements: "Password" points to the password field, "Isi Kode yang tersedia" points to the code field, "Klik login" points to the green Login button, "Untuk Kembali Ke Beranda" points to the "Beranda" link, and "Pilih jika lupa password" points to the "Lupa Password?" link.

LPSE  
IT Development

LOGIN NON PENYEDIA

kuppbj15

Password

bihxyn

Untuk menjamin keamanan, isikan Kode di atas!

Kode

Jika Anda kesulitan membaca Kode di atas,  
[klik di sini](#) untuk mengganti Kode baru.

Login

Kembali ke [Beranda](#)

[Lupa Password?](#)

Password

Isi Kode yang tersedia

Klik login

Untuk Kembali Ke Beranda

Pilih jika lupa password

Gambar 10. Form Login 2

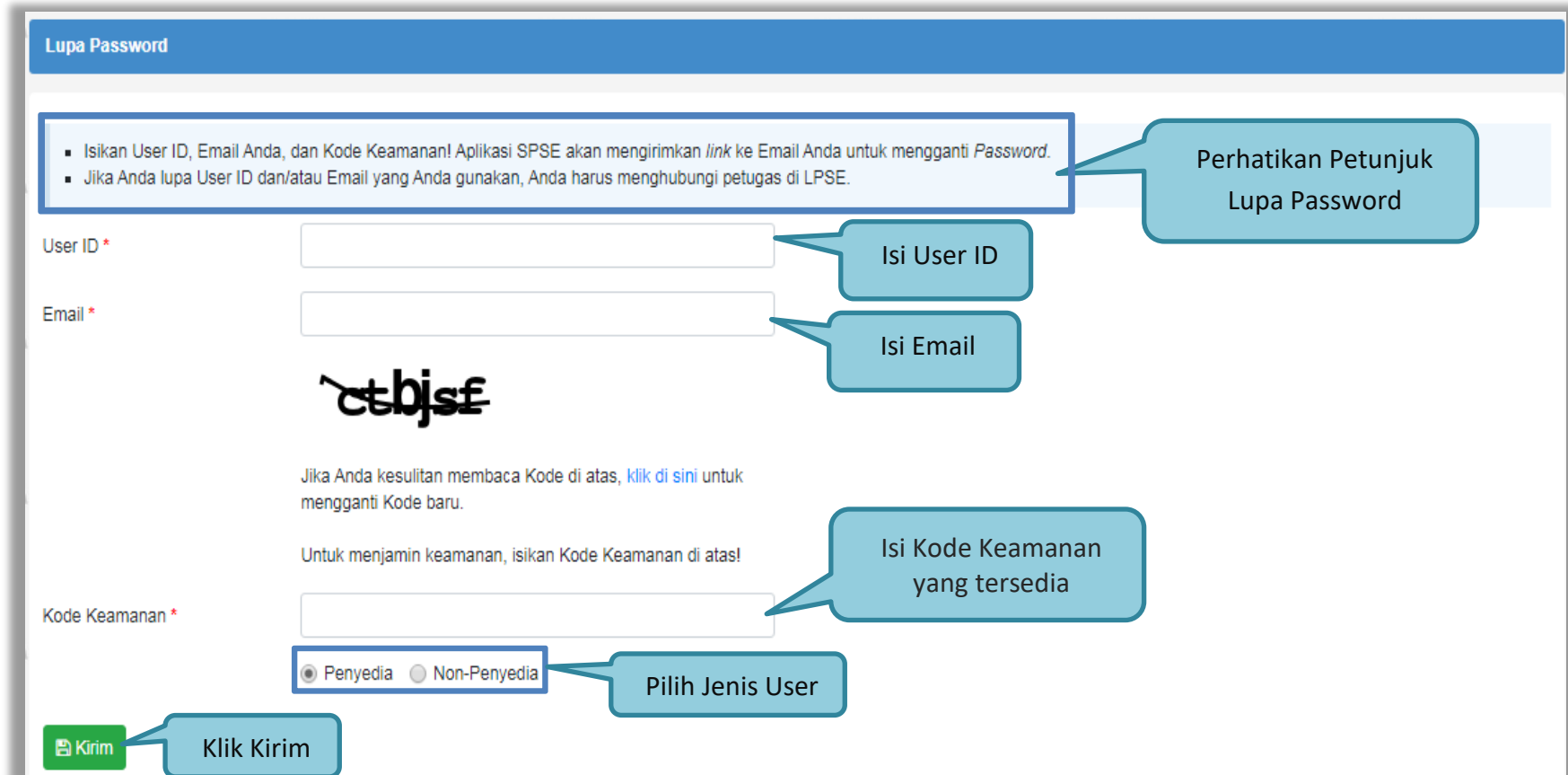
## 2.2. Lupa Password

Pilih tombol 'Lupa Password?', untuk membuat password baru

[illegible]

**Gambar 11. Form Login 1**

Isikan User ID, Email, dan Kode Keamanan yang tersedia. Lalu pilih jenis *user* setelah itu klik tombol Kirim.




**Lupa Password**

- Isikan User ID, Email Anda, dan Kode Keamanan! Aplikasi SPSE akan mengirimkan *link* ke Email Anda untuk mengganti *Password*.
- Jika Anda lupa User ID dan/atau Email yang Anda gunakan, Anda harus menghubungi petugas di LPSE.

User ID \*

Email \*



Jika Anda kesulitan membaca Kode di atas, [klik di sini](#) untuk mengganti Kode baru.

Untuk menjamin keamanan, isikan Kode Keamanan di atas!

Kode Keamanan \*

☒ Penyedia ☐ Non-Penyedia

**Callouts:**

- Perhatikan Petunjuk Lupa Password
- Isi User ID
- Isi Email
- Isi Kode Keamanan yang tersedia
- Pilih Jenis User
- Klik Kirim

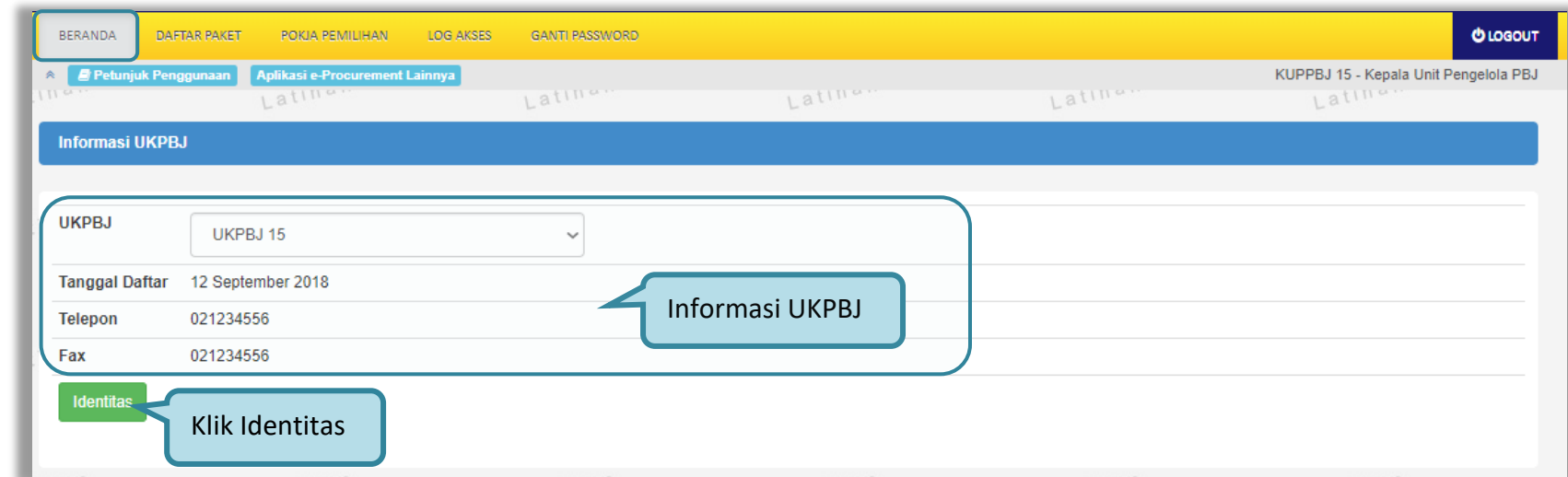
Gambar 12. Halaman Lupa Password

### 3. Penjelasan Fungsi dan Fitur

Setelah berhasil *login* maka akan tampil halaman yang berisi menu-menu khusus untuk Kepala Unit Pengelola PBJ. Klik *tab* menu tersebut untuk masuk ke dalam menu tertentu.

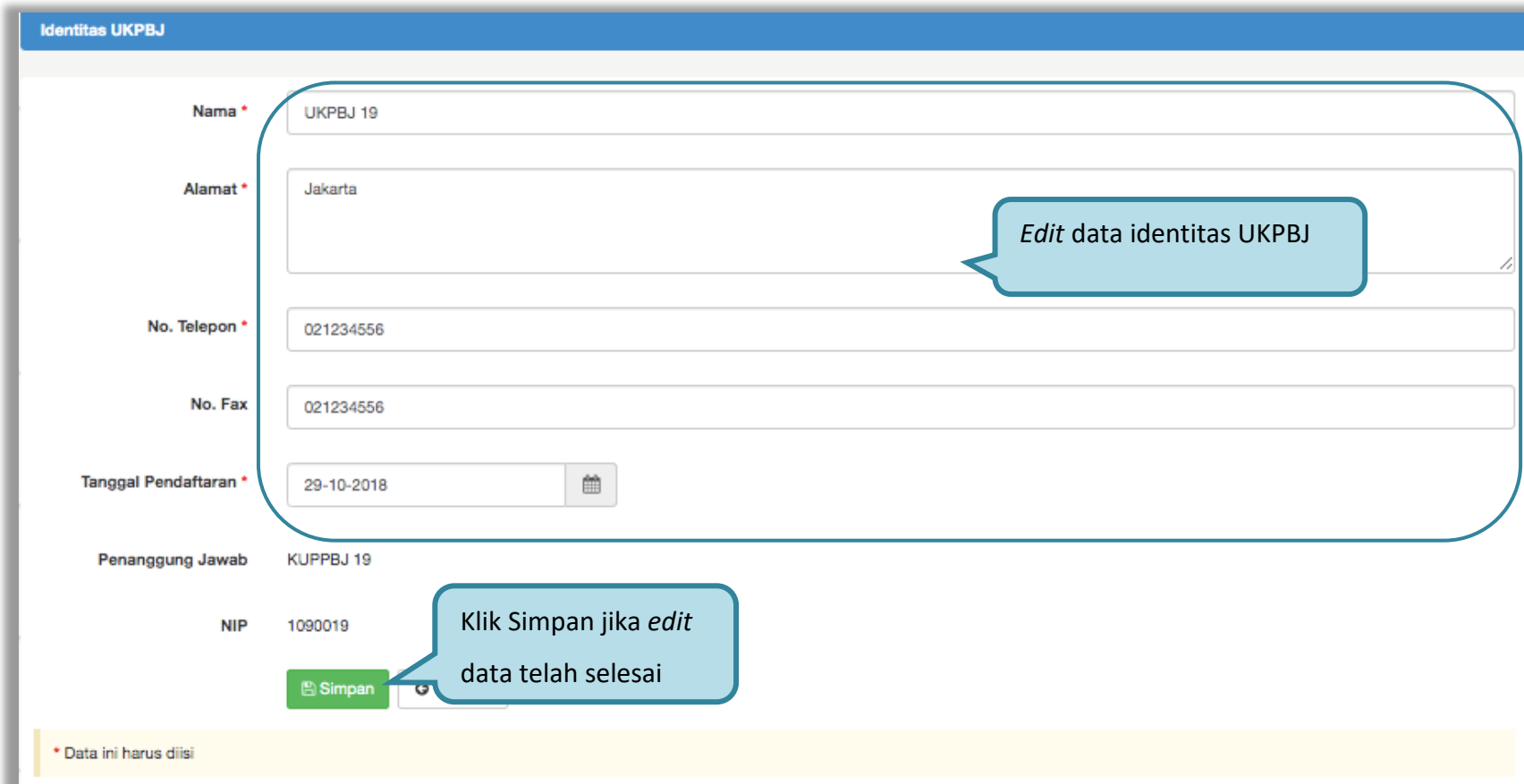
#### 3.1. Menu Beranda

Menu ini berisi informasi umum UKPBJ.



Gambar 13. Halaman Beranda Kepala Unit Pengelola PBJ

Klik *button* Identitas untuk melihat data identitas UKPBJ. Kepala Unit Pengelola PBJ dapat melakukan *edit* data identitas UKPBJ. *Edit* data identitas UKPBJ kemudian klik 'Simpan'



**Identitas UKPBJ**

Nama \* UKPBJ 19

Alamat \* Jakarta


No. Telepon \* 021234556

No. Fax 021234556

Tanggal Pendaftaran \* 29-10-2018

Penanggung Jawab KUPPBJ 19

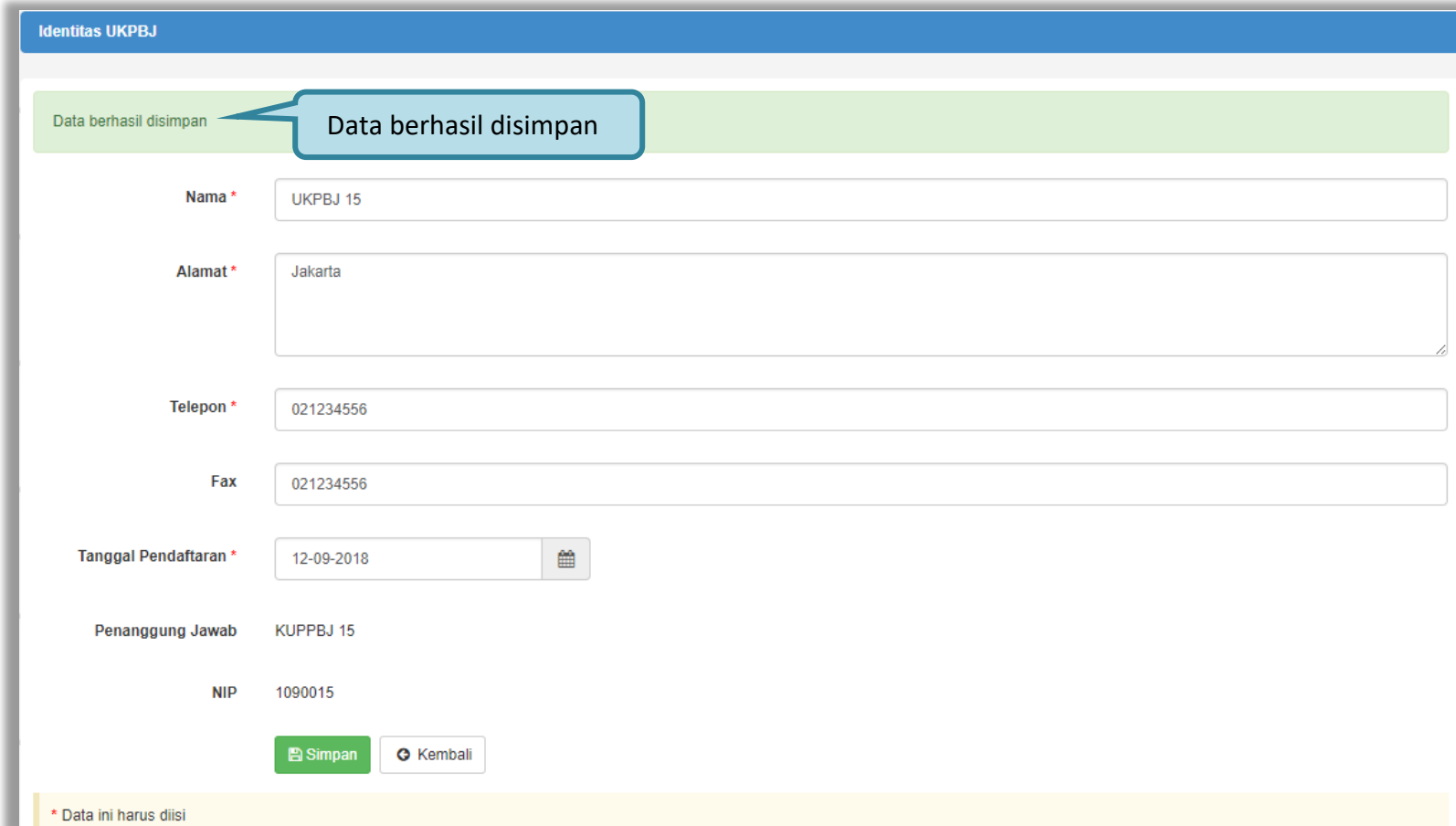
NIP 1090019

 Simpan

\* Data ini harus diisi

**Gambar 14.** Halaman Identitas UKPBJ

Kemudian tampil notifikasi data berhasil disimpan.



The screenshot displays the 'Identitas UKPBJ' form. At the top, a blue header bar contains the text 'Identitas UKPBJ'. Below this, a green banner with a white speech bubble icon contains the message 'Data berhasil disimpan'. A blue callout box points to this message, also containing the text 'Data berhasil disimpan'. The form fields are as follows:

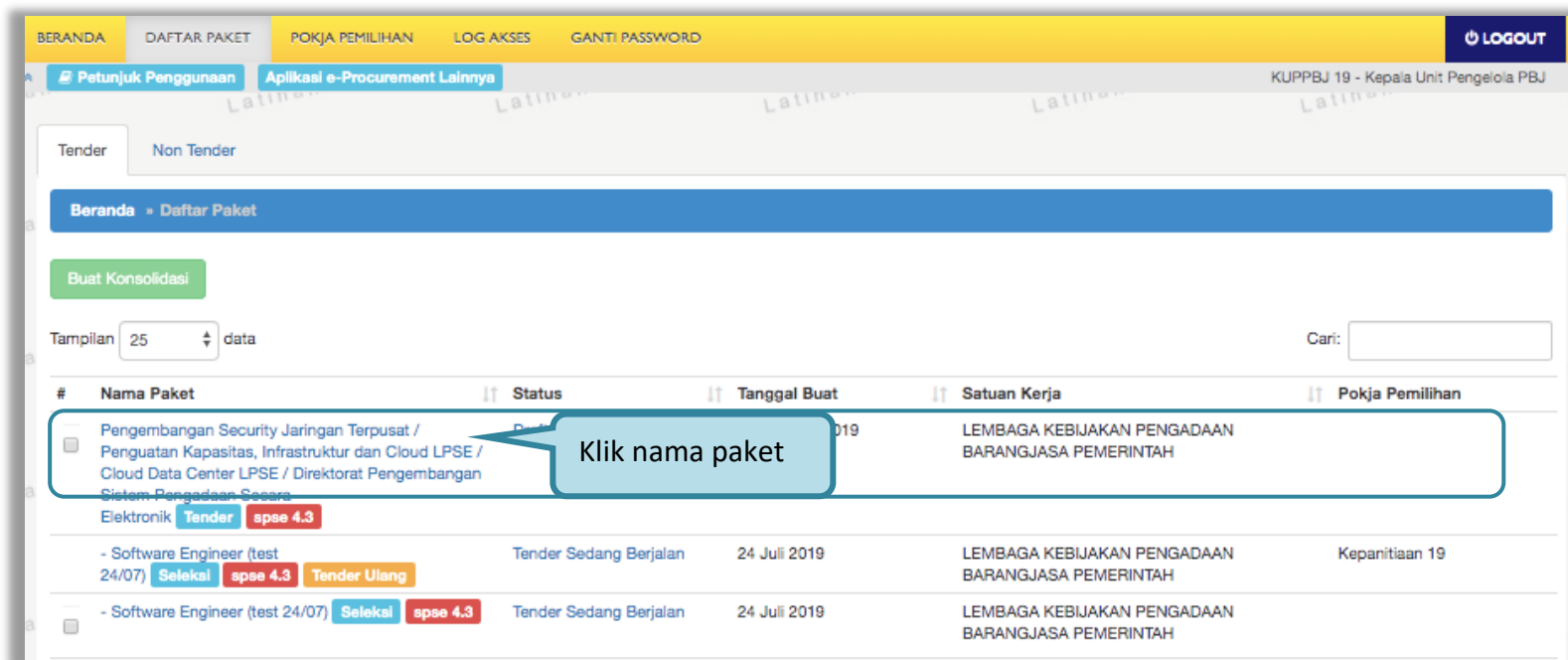
Nama *	UKPBJ 15
Alamat *	Jakarta
Telepon *	021234556
Fax	021234556
Tanggal Pendaftaran *	12-09-2018
Penanggung Jawab	KUPPBJ 15
NIP	1090015

At the bottom of the form, there are two buttons: a green 'Simpan' button and a white 'Kembali' button. A yellow footer bar contains the text '\* Data ini harus diisi'.

**Gambar 15.** Halaman Identitas KUPBJ

### 3.2. Menu Daftar Paket

Menu Daftar Paket menampilkan daftar paket yang ditugaskan oleh PPK kepada UKPBJ. Kepala Unit Pengelola PBJ bertugas untuk memilih Pokja Pemilihan yang akan bertanggungjawab untuk mengelola setiap paket tersebut. Klik nama paket untuk memilih pokja pemilihan.



#	Nama Paket	Status	Tanggal Buat	Satuan Kerja	Pokja Pemilihan
	Pengembangan Security Jaringan Terpusat / Penguatan Kapasitas, Infrastruktur dan Cloud LPSE / Cloud Data Center LPSE / Direktorat Pengembangan Sistem Pengadaan Secara Elektronik	Tender	24 Juli 2019	LEMBAGA KEBIJAKAN PENGADAAN BARANGJASA PEMERINTAH	
	- Software Engineer (test 24/07)	Tender Sedang Berjalan	24 Juli 2019	LEMBAGA KEBIJAKAN PENGADAAN BARANGJASA PEMERINTAH	Kepanitiaan 19
	- Software Engineer (test 24/07)	Tender Sedang Berjalan	24 Juli 2019	LEMBAGA KEBIJAKAN PENGADAAN BARANGJASA PEMERINTAH	

Gambar 16. Halaman Daftar Paket

Kemudian tampil Halaman *Edit Paket*, klik *button* ‘Selanjutnya’.

Daftar Paket » Edit Paket

1 Data Paket
2 Dokumen Persiapan

Rencana Umum Pengadaan	Kode RUP	Nama Paket	Sumber Dana		
	18312125	Pengembangan Sistem Pengadaan Nasional / Penguatan Kapasitas, Infrastruktur dan Cloud LPSE / Cloud Data Center LPSE / Direktorat Pengembangan Sistem Pengadaan Secara Elektronik	APBN		
K/L/PD	Lembaga Kebijakan Pengadaan Barang/Jasa Pemerintah				
Satuan Kerja	LEMBAGA KEBUJAKAN PENGADAAN BARANG/JASA PEMERINTAH				
Anggaran	Tahun	Sumber Dana	Kode Anggaran	Nilai	PPK
	2018	APBN	106.01.970968.00.00.06.3932.011.051.532111	Rp 10.326.297.000,00	PPK 99
Nama Paket *	Pengembangan Sistem Pengadaan Nasional / Penguatan Kapasitas, Infrastruktur dan Cloud LPSE / Cloud Data Center LPSE / Direktorat Pengembangan Sistem Pengadaan Secara Elektronik				
Nilai Pagu Paket	Rp 10.326.297.000,00				
Lokasi Pekerjaan	Provinsi *	Kabupaten/Kota *	Detail Lokasi *		
	DKI Jakarta	Jakarta Selatan (Kota)	Jl. epicentrum tengah lot 11B		

Daftar Paket
Selanjutnya

Klik selanjutnya

\* Wajib diisi.

Gambar 17. Halaman *Edit Paket*



Pada tab Dokumen Persiapan, klik Rincian HPS jika ingin melihat HPS.

Daftar Paket » Edit Paket

1 Data Paket

2 Dokumen Persiapan

Nilai HPS \*

Rp. 141.680.000,00 [Rincian HPS](#)

Dokumen Persiapan Pengadaan

Dokumen Persiapan Pengadaan

Kerangka Acuan Kerja (KAK)/Spesifikasi Teknis dan Gambar \*

Rancangan Kontrak \*

Informasi Lainnya (Jika ada)

UKPBJ \*

Nama	Aksi
UKPBJ 35	Tidak bisa diganti

Pokja Pemilihan \*

Kepanitiaan 35 [Ganti Pokja Pemilihan](#)

Jenis Kontrak

Lumsum

Sebelumnya

Simpan

\* Wajib diisi.

Gambar 18. Halaman Pilih Rincian HPS

Pada Rincian HPS yang baris yang tidak dikunci oleh PPK baris ganjil . Sedangkan baris genap di kunci PPK.

Beranda » Daftar Paket » Edit Paket » Rincian HPS

TOTAL PAGU : Rp. 11.400.000,00

	Jenis Barang/Jasa atau Keluaran	Satuan	Vol	Harga/Biaya	Pajak (%)	Total	Keterangan	Kunci Baris?
1	Barang 1	Unit	10,00	350.000,00	10,00	3.850.000,00		×
2	Barang 2	Unit	100,00	50.000,00	10,00	5.500.000,00		×
3	Barang 3							✓

TOTAL NILAI (setelah pembulatan)
Rp. 9.400.000,00

Kembali

Gambar 19. Halaman Rincian HPS

Pada *tab* Dokumen Persiapan, pilih pokja pemilihan.

Daftar Paket » Edit Paket

1 Data Paket
2 Dokumen Persiapan

**Nilai HPS \***  
 Dokumen Persiapan Pengadaan

Rp. 9.400.000,00 **Rincian HPS**  
 Dokumen Persiapan Pengadaan  
 Kerangka Acuan Kerja (KAK)/Spesifikasi Teknis dan Gambar \*  
 Rancangan Kontrak \*  
 Informasi Lainnya (Jika ada)

**UKPBJ \***

Nama	Tanggal	Aksi
UKPBJ 36	29 Desember 2020 14:35	Tidak bisa diganti

**Pokja Pemilihan \***

☒ Pilih Pokja Pemilihan
 

Klik Pilih pokja pemilihan

**Jenis Kontrak**  
 Lumsum

◀ Sebelumnya
 Simpan

\* Wajib diisi.

**Gambar 20.**Halaman Pilih Pokja Pemilihan

Selanjutnya tampil Halaman Pilih Pokja Pemilihan, klik *button* **Pilih** di daftar pokja pemilihan yang bertanggung jawab pada paket. Daftar pokja pemilihan akan tampil jika Kepala Unit Pengelola PBJ telah membuat pokja pemilihan pada Menu Pokja Pemilihan.

Daftar Paket • Edit Paket • Pilih Pokja Pemilihan

Kode RUP	18924972
K/L/PD *	Lembaga Kebijakan Pengadaan Barang/Jasa Pemerintah
Satuan Kerja *	LEMBAGA KEBIJAKAN PENGADAAN BARANGJASA PEMERINTAH
Nama Paket	Pengembangan Security Jaringan Terpusat / Penguatan Kapasitas, Infrastruktur dan Cloud LPSE / Cloud Data Center LPSE / Direktorat Pengembangan Sistem Pengadaan Secara Elektronik

Pilih Pokja Pemilihan

Tampilkan 25 data

Cari:

Nomor SK	Nama	Tahun	Anggota	Pilih
123/123/123	Pokmil 19	2019	POKJA 19a, POKJA 19b, POKJA 19c	Pilih
19/OK_OCE	Pokja Goes To Batam	2018	PANITIA 19a, PANITIA 19b, PANITIA 19c	Pilih
LKPP/PANITIA/2018/08/19	Kepanitiaan 19	2018	POKJA 19a, POKJA 19b, POKJA 19c	Pilih

Tampilkan 1 sampai 3 dari 3 data

Kembali

Klik Pilih

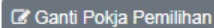





Gambar 21. Halaman Pilih Panitia

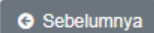

Pokja pemilihan yang telah dipilih akan tampil pada Halaman *edit* Paket. Jika ingin mengubah pokja pemilihan, pilih *button*

. Pilih Simpan jika telah selesai memilih pokja pemilihan.

Daftar Paket » Edit Paket

1 Data Paket
2 Dokumen Persiapan

<b>Nilai HPS *</b>	Rp. 9.400.000,00 <b>Rincian HPS</b>								
<b>Dokumen Persiapan Pengadaan</b>	<div> Dokumen Persiapan Pengadaan </div> <div> Kerangka Acuan Kerja (KAK)/Spesifikasi Teknis dan Gambar * ✓ </div> <div> Rancangan Kontrak * ✓ </div> <div> Informasi Lainnya (Jika ada) ⬆ </div>								
<b>UKPBJ *</b>	<table> <thead> <tr> <th>Nama</th> <th>Tanggal</th> <th>Aksi</th> </tr> </thead> <tbody> <tr> <td>UKPBJ 36</td> <td>29 Desember 2020 14:35</td> <td>Tidak bisa diganti</td> </tr> </tbody> </table>	Nama	Tanggal	Aksi	UKPBJ 36	29 Desember 2020 14:35	Tidak bisa diganti		
Nama	Tanggal	Aksi							
UKPBJ 36	29 Desember 2020 14:35	Tidak bisa diganti							
<b>Pokja Pemilihan *</b>	<table> <thead> <tr> <th>Nama</th> <th>Tanggal</th> <th>Aksi</th> </tr> </thead> <tbody> <tr> <td>Kepanitiaan 36</td> <td>29 Desember 2020 14:54</td> <td>   </td> </tr> </tbody> </table>	Nama	Tanggal	Aksi	Kepanitiaan 36	29 Desember 2020 14:54	 		
Nama	Tanggal	Aksi							
Kepanitiaan 36	29 Desember 2020 14:54	 							
<b>Jenis Kontrak</b>	Lumsum								

Klik simpan

Pilih untuk ganti pokja pemilihan

\* Wajib diisi.

Gambar 22. Halaman Edit Paket

Data paket telah tersimpan

1 Data Paket
2 Dokumen Persiapan

<b>Rencana Umum Pengadaan</b>	<table style="width: 100%; border-collapse: collapse;"> <tr> <th style="width: 15%;">Kode RUP</th> <th style="width: 55%;">Nama Paket</th> <th style="width: 30%;">Sumber Dana</th> </tr> <tr> <td>18312125</td> <td>Pengembangan Sistem Pengadaan Nasional / Penguatan Kapasitas, Infrastruktur dan Cloud LPSE / Cloud Data Center LPSE / Direktorat Pengembangan Sistem Pengadaan Secara Elektronik</td> <td>APBN</td> </tr> </table>	Kode RUP	Nama Paket	Sumber Dana	18312125	Pengembangan Sistem Pengadaan Nasional / Penguatan Kapasitas, Infrastruktur dan Cloud LPSE / Cloud Data Center LPSE / Direktorat Pengembangan Sistem Pengadaan Secara Elektronik	APBN				
Kode RUP	Nama Paket	Sumber Dana									
18312125	Pengembangan Sistem Pengadaan Nasional / Penguatan Kapasitas, Infrastruktur dan Cloud LPSE / Cloud Data Center LPSE / Direktorat Pengembangan Sistem Pengadaan Secara Elektronik	APBN									
<b>K/L/UPD</b>	Lembaga Kebijakan Pengadaan Barang/Jasa Pemerintah										
<b>Satuan Kerja</b>	LEMBAGA KEBIJAKAN PENGADAAN BARANG/JASA PEMERINTAH										
<b>Anggaran</b>	<table style="width: 100%; border-collapse: collapse;"> <tr> <th style="width: 15%;">Tahun</th> <th style="width: 20%;">Sumber Dana</th> <th style="width: 30%;">Kode Anggaran</th> <th style="width: 20%;">Nilai</th> <th style="width: 15%;">PPK</th> </tr> <tr> <td>2018</td> <td>APBN</td> <td>106.01.970968.00.00.06.3932.011.051.532111</td> <td>Rp 10.326.297.000,00</td> <td>PPK 99</td> </tr> </table>	Tahun	Sumber Dana	Kode Anggaran	Nilai	PPK	2018	APBN	106.01.970968.00.00.06.3932.011.051.532111	Rp 10.326.297.000,00	PPK 99
Tahun	Sumber Dana	Kode Anggaran	Nilai	PPK							
2018	APBN	106.01.970968.00.00.06.3932.011.051.532111	Rp 10.326.297.000,00	PPK 99							
<b>Nama Paket *</b>	Pengembangan Sistem Pengadaan Nasional / Penguatan Kapasitas, Infrastruktur dan Cloud LPSE / Cloud Data Center LPSE / Direktorat Pengembangan Sistem Pengadaan Secara Elektronik										
<b>Nilai Pagu Paket</b>	Rp 10.326.297.000,00										
<b>Lokael Pekerjaan</b>	<table style="width: 100%; border-collapse: collapse;"> <tr> <th style="width: 30%;">Provinsi *</th> <th style="width: 30%;">Kabupaten/Kota *</th> <th style="width: 40%;">Detail Lokael *</th> </tr> <tr> <td>DKI Jakarta</td> <td>Jakarta Selatan (Kota)</td> <td>Jl. epicentrum tengah lot 11B</td> </tr> </table>	Provinsi *	Kabupaten/Kota *	Detail Lokael *	DKI Jakarta	Jakarta Selatan (Kota)	Jl. epicentrum tengah lot 11B				
Provinsi *	Kabupaten/Kota *	Detail Lokael *									
DKI Jakarta	Jakarta Selatan (Kota)	Jl. epicentrum tengah lot 11B									

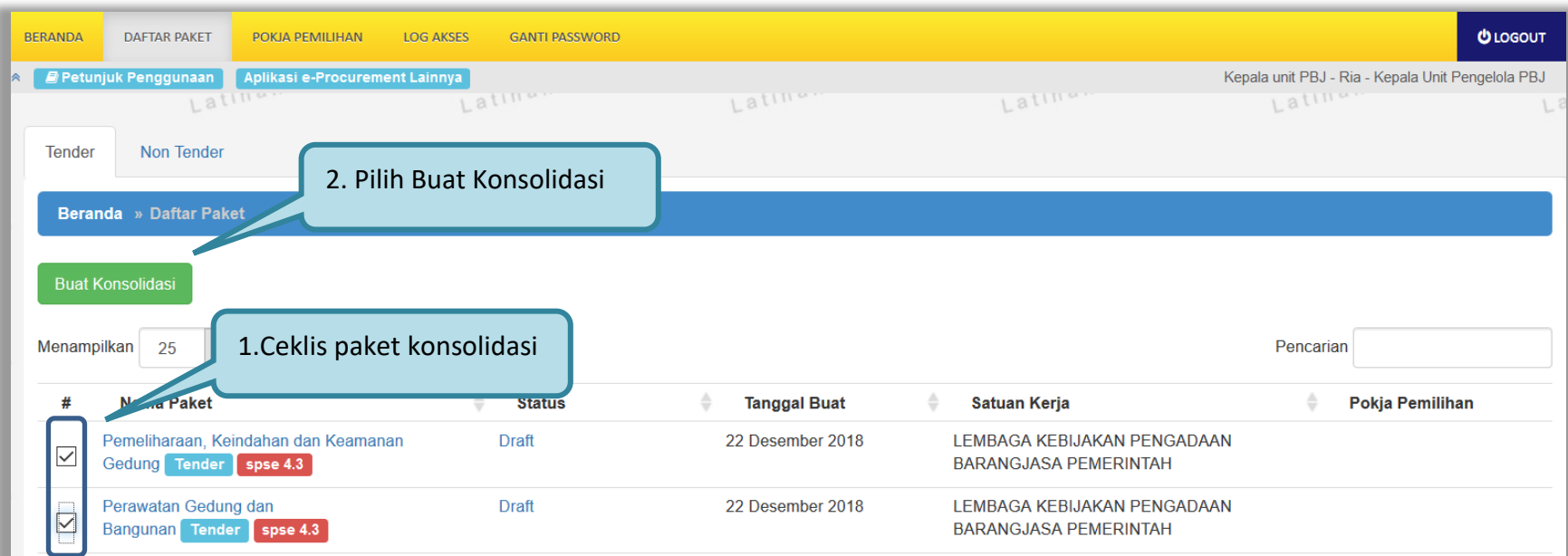
Daftar Paket
Selanjutnya

\* Wajib diisi.

Gambar 23. Halaman Data Paket Telah Tersimpan

### 3.2.1. Konsolidasi Paket

UKPBJ dapat melakukan konsolidasi paket ketika status paket masih *draft* dan belum memilih kepanitiaan yang bertanggung jawab pada paket tersebut. Ceklis paket yang akan dilakukan konsolidasi kemudian pilih *button* 'Buat Konsolidasi'

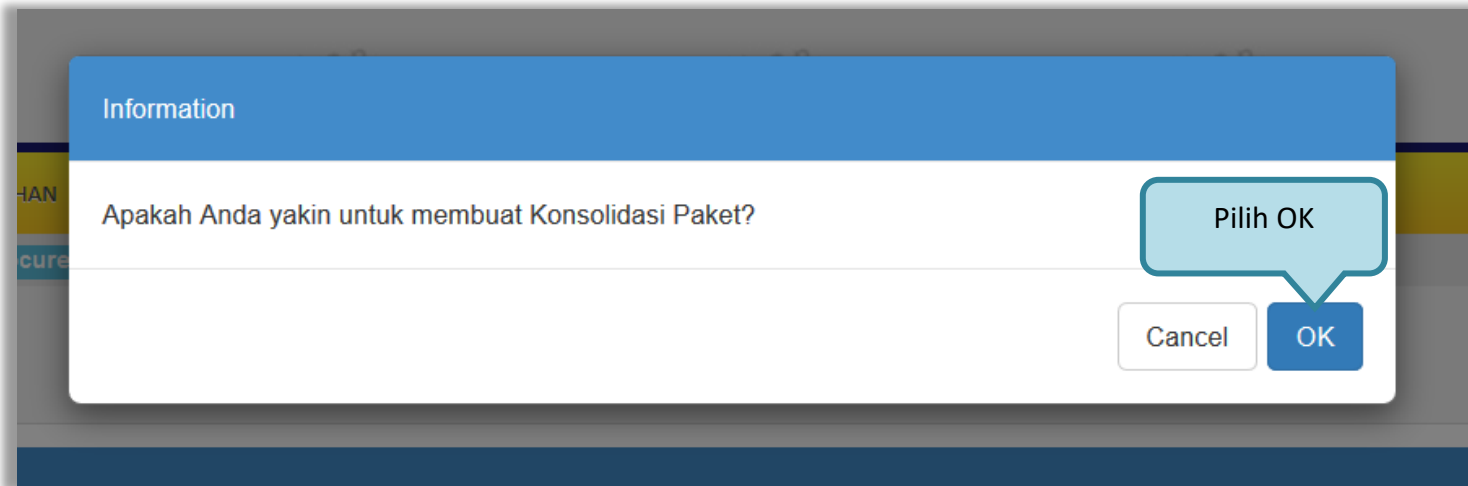


The screenshot shows the 'Daftar Paket' (Package List) page in the UKPBJ system. The page has a yellow header with navigation links: BERANDA, DAFTAR PAKET, POKJA PEMILIHAN, LOG AKSES, GANTI PASSWORD, and a LOGOUT button. Below the header, there are tabs for 'Petunjuk Penggunaan' and 'Aplikasi e-Procurement Lainnya'. The main content area has a 'Tender' tab selected. A blue breadcrumb trail shows 'Beranda » Daftar Paket'. A green button labeled 'Buat Konsolidasi' is visible. Below this, there is a 'Menampilkan' dropdown set to '25' and a search box labeled 'Pencarian'. A table lists two packages, both with a status of 'Draft'. The first package is 'Pemeliharaan, Keindahan dan Keamanan Gedung' and the second is 'Perawatan Gedung dan Bangunan'. Both are associated with 'Tender' and 'spse 4.3'. The table columns are: #, Nama Paket, Status, Tanggal Buat, Satuan Kerja, and Pokja Pemilihan. Two callouts are present: '1. Ceklis paket konsolidasi' points to the checkbox in the '#' column for the first package, and '2. Pilih Buat Konsolidasi' points to the 'Buat Konsolidasi' button.

#	Nama Paket	Status	Tanggal Buat	Satuan Kerja	Pokja Pemilihan
<input checked="" type="checkbox"/>	Pemeliharaan, Keindahan dan Keamanan Gedung <span>Tender</span> <span>spse 4.3</span>	Draft	22 Desember 2018	LEMBAGA KEBIJAKAN PENGADAAN BARANGJASA PEMERINTAH	
<input checked="" type="checkbox"/>	Perawatan Gedung dan Bangunan <span>Tender</span> <span>spse 4.3</span>	Draft	22 Desember 2018	LEMBAGA KEBIJAKAN PENGADAAN BARANGJASA PEMERINTAH	

Gambar 24. Halaman daftar paket UKPBJ

Kemudian akan muncul konfirmasi apakah UKPBJ yakin akan melakukan konsolidasi paket. Pilih 'OK'



**Gambar 25.** *Konfirmasi konsolidasi paket*

Selanjutnya akan muncul halaman edit paket, lengkapi data paket konsolidasi kemudian klik 'Selanjutnya'



Daftar Paket » Edit Paket

1 Data Paket

2 Dokumen Persiapan

Rencana Umum Pengadaan	Kode RUP	Nama Paket	Sumber Dana		
	18930927	Perawatan Gedung dan Bangunan	APBN		
	18930906	Pemeliharaan, Keindahan dan Keamanan Gedung	APBN		
K/L/PD	Lembaga Kebijakan Pengadaan Barang/Jasa Pemerintah				
Satuan Kerja	LEMBAGA KEBIJAKAN PENGADAAN BARANG/JASA PEMERINTAH				
Anggaran	Tahun	Sumber Dana	Kode Anggaran	Nilai	PPK
	2019	APBN	01.3927.994.001.002.AA.523111	Rp 2.886.306.000,00	PPK 11
	2019	APBN	01.3927.994.001.002.AA.522191	Rp 6.644.380.000,00	PPK 11
Nama Paket *	Perawatan Gedung dan Bangunan, Pemeliharaan, Keindahan dan Keamanan Gedung				
Daftar Konsolidasi Paket	Kode	Nama			
	14564999	Perawatan Gedung dan Bangunan			
	14565999	Pemeliharaan, Keindahan dan Keamanan Gedung			
	Ubah Daftar Paket				
Nilai Pagu Paket	Rp 9.510.686.000,00				
Lokasi Pekerjaan	Provinsi *	Kabupaten/Kota *	Detail Lokasi *		
	DKI Jakarta	Jakarta Selatan (Kota)	Gedung LKPP, Komplek Rasuna Epioentrum Jalan Epioentrum Tengan L		
	DKI Jakarta	Jakarta Selatan (Kota)	Gedung LKPP, Komplek Rasuna Epioentrum Jalan Epioentrum Tengan L		
	Tambah Lokasi				

Daftar Paket
Selanjutnya

1. Ubah Nama Paket  
Konsolidasi (Jika Diperlukan)

2. Pilih Lokasi Perkerjaan

3. Klik Selanjutnya

Gambar 26. Halaman edit paket – Data paket konsolidasi

Pada *tab* Dokumen Persiapan, pilih pokja pemilihan yang bertanggung jawab pada paket konsolidasi yang telah dibuat.

Daftar Paket » Edit Paket

1 Data Paket
2 Dokumen Persiapan

<b>Nilai HPS *</b>	Rp. 17.930.000,00 <b>Rincian HPS</b>		
<b>Dokumen Persiapan Pengadaan</b>	Dokumen Persiapan Pengadaan		
	Kerangka Acuan Kerja (KAK)/Spesifikasi Teknis dan Gambar *		
	Rancangan Kontrak *		
	Informasi Lainnya (Jika ada)		
<b>UKPBJ *</b>	<b>Nama</b> UKPBJ 36	<b>Tanggal</b>	<b>Aksi</b> Tidak bisa diganti
	<b>Pokja Pemilihan *</b> <div> Pilih Pokja Pemilihan </div>		
<b>Jenis Kontrak</b>	Lumsum		

Sebelumnya
Simpan

\* Wajib diisi.

**Gambar 27.** Halaman edit paket – dokumen persiapan

Selanjutnya tampil Halaman Pilih Pokja Pemilihan, klik *button* **Pilih** di daftar pokja pemilihan yang bertanggung jawab pada paket. Daftar pokja pemilihan akan tampil jika Kepala Unit Pengelola PBJ telah membuat pokja pemilihan pada Menu Pokja Pemilihan.

Daftar Paket » Edit Paket » Pilih Pokja Pemilihan

Kode RUP	18930906, 18930927
K/L/PD *	Lembaga Kebijakan Pengadaan Barang/Jasa Pemerintah
Satuan Kerja *	LEMBAGA KEBIJAKAN PENGADAAN BARANGJASA PEMERINTAH
Nama Paket	Perawatan Gedung dan Bangunan, Pemeliharaan, Keindahan dan Keamanan Gedung

Pilih Pokja Pemilihan

Menampilkan 25 data

Pencarian

Nomor SK	Nama	Tahun	Anggota	Pilih
089776565656	Kepanitiaan Ria	2019	POKJA 1a, POKJA 1b, POKJA 1c	Pilih
0896767666	Kepanitiaan Ria (2)	2019	POKJA 1D, pokja 1e, pokja 1f	Pilih

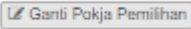
Menampilkan Halaman 1 dari 1

« < 1 > »

Kembali

Klik Pilih

**Gambar 28.** Halaman pilih pokja pemilihan

Pokja pemilihan yang telah dipilih akan tampil pada Halaman *edit* Paket. Jika ingin mengubah pokja pemilihan, pilih *button* . Pilih Simpan jika telah selesai memilih pokja pemilihan

Daftar Paket » Edit Paket

1 Data Paket
2 Dokumen Persiapan

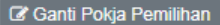

**Nilai HPS \***  
 Dokumen Persiapan Pengadaan

Rp. 17.930.000,00 **Rincian HPS**  
 Dokumen Persiapan Pengadaan  
 Kerangka Acuan Kerja (KAK)/Spesifikasi Teknis dan Gambar \*  
 Rancangan Kontrak \*  
 Informasi Lainnya (Jika ada)

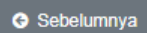

**UKPBJ \***

Nama	Tanggal	Aksi
UKPBJ 36		Tidak bisa diganti

**Pokja Pemilihan \***

Nama	Tanggal	Aksi
Kepanitiaan 36	29 Desember 2020 15:15	 

**Jenis Kontrak**  
 Lumsum

Klik simpan

\* Wajib diisi.

Pilih untuk ganti pokja pemilihan

**Gambar 29.** Halaman edit paket – Simpan paket konsolidasi

Daftar Paket » Edit Paket

Data paket telah tersimpan

Data paket berhasil tersimpan

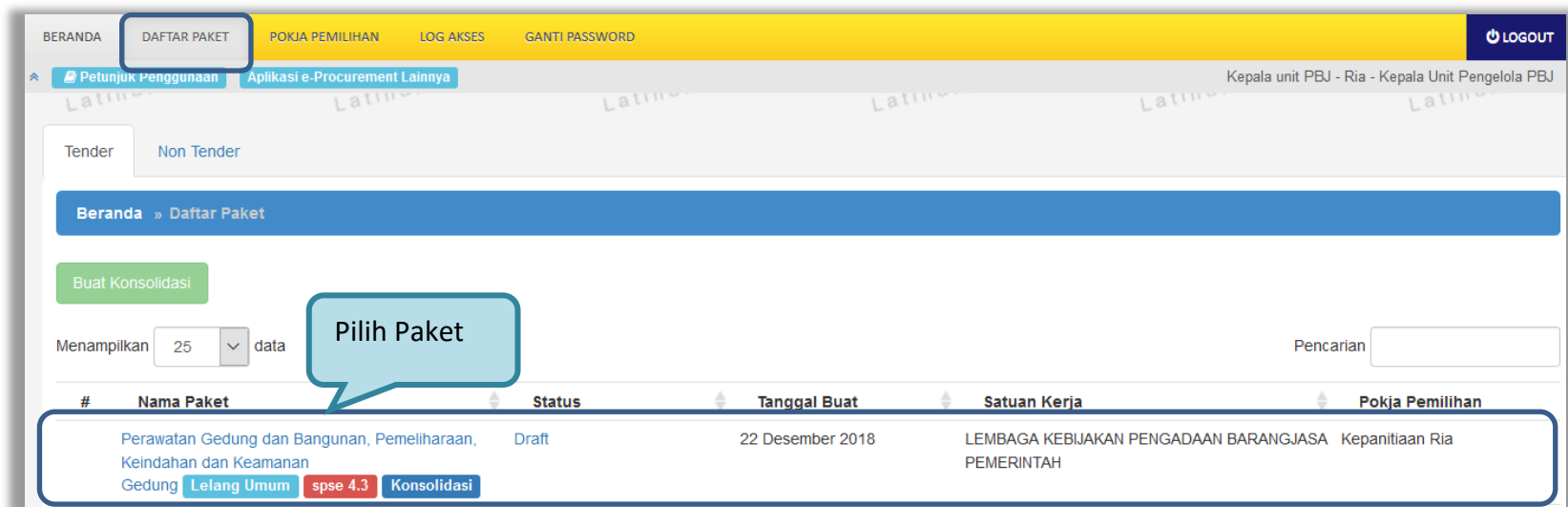
1 Data Paket
2 Dokumen Persiapan

Rencana Umum Pengadaan	Kode RUP	Nama Paket	Sumber Dana		
	18930927	Perawatan Gedung dan Bangunan	APBN		
	18930906	Pemeliharaan, Keindahan dan Keamanan Gedung	APBN		
K/L/PD	Lembaga Kebijakan Pengadaan Barang/Jasa Pemerintah				
Satuan Kerja	LEMBAGA KEBIJAKAN PENGADAAN BARANGJASA PEMERINTAH				
Anggaran	Tahun	Sumber Dana	Kode Anggaran	Nilai	PPK
	2019	APBN	01.3927.994.001.002.AA.523111	Rp 2.866.306.000,00	PPK 11
	2019	APBN	01.3927.994.001.002.AA.522191	Rp 6.644.380.000,00	PPK 11
Nama Paket *	Perawatan Gedung dan Bangunan, Pemeliharaan, Keindahan dan Keamanan Gedung				

**Gambar 30.** Halaman edit paket – Paket konsolidasi telah tersimpan

### 3.2.2. Penggantian Pokja Pemilihan Pada Paket yang Telah Berjalan

UKPBJ dapat melakukan penggantian pokja pemilihan ketika paket sudah berjalan dengan menyertakan alasan penggantian pokja pemilihan tersebut. Pada halaman daftar paket, pilih paket yang akan diganti pokja pilihannya.



#	Nama Paket	Status	Tanggal Buat	Satuan Kerja	Pokja Pemilihan
	Perawatan Gedung dan Bangunan, Pemeliharaan, Keindahan dan Keamanan Gedung	Draft	22 Desember 2018	LEMBAGA KEBIJAKAN PENGADAAN BARANG/JASA PEMERINTAH	Kepanitiaan Ria

Gambar 31. Halaman daftar paket

Daftar Paket » Edit Paket

1 Data Paket
2 Dokumen Persiapan

Rencana Umum Pengadaan	Kode RUP	Nama Paket	Sumber Dana		
	18930927	Perawatan Gedung dan Bangunan	APBN		
	18930906	Pemeliharaan, Keindahan dan Keamanan Gedung	APBN		
K/L/PD	Lembaga Kebijakan Pengadaan Barang/Jasa Pemerintah				
Satuan Kerja	LEMBAGA KEBIJAKAN PENGADAAN BARANGJASA PEMERINTAH				
Anggaran	Tahun	Sumber Dana	Kode Anggaran	Nilai	PPK
	2019	APBN	01.3927.994.001.002.AA.523111	Rp 2.886.306.000,00	PPK 11
	2019	APBN	01.3927.994.001.002.AA.522191	Rp 6.644.380.000,00	PPK 11
Nama Paket *	Perawatan Gedung dan Bangunan, Pemeliharaan, Keindahan dan Keamanan Gedung				
Daftar Konsolidasi Paket	Kode	Nama			
	14564999	Perawatan Gedung dan Bangunan			
	14565999	Pemeliharaan, Keindahan dan Keamanan Gedung			
	Ubah Daftar Paket				
Nilai Pagu Paket	Rp 9.510.686.000,00				
Lokasi Pekerjaan	Provinsi *	Kabupaten/Kota *	Detail Lokasi *		
	DKI Jakarta	Jakarta Selatan (Kota)	Gedung LKPP, Komplek Rasuna Epicentrum Jalan Epicentrum Tengan L		
	DKI Jakarta	Jakarta Selatan (Kota)	Gedung LKPP, Komplek Rasuna Epicentrum Jalan Epicentrum Tengan L		
	Tambah Lokasi				

Daftar Paket
Selanjutnya

\* Wajib diisi.

Klik Selanjutnya

Gambar 32. Halaman edit paket – data paket

Pada halaman dokumen persiapan pilih *button* ‘Ganti Pokja Pemilihan’

Daftar Paket » Edit Paket

1 Data Paket
2 Dokumen Persiapan

<b>Nilai HPS *</b> <b>Dokumen Persiapan Pengadaan</b>	Rp. 17.930.000,00 <b>Rincian HPS</b> Dokumen Persiapan Pengadaan Kerangka Acuan Kerja (KAK)/Spesifikasi Teknis dan Gambar * ✓ Rancangan Kontrak * ✓ Informasi Lainnya (Jika ada)		
<b>UKPBJ *</b>	<b>Nama</b> UKPBJ 36	<b>Tanggal</b>	<b>Aksi</b> Tidak bisa diganti
<b>Pokja Pemilihan *</b>	<b>Nama</b> Kepanitiaan 36	<b>Tanggal</b> 29 Desember 2020 15:15	<b>Aksi</b> <input checked="" type="button" value="Ganti Pokja Pemilihan"/> <input type="button" value="Batal"/>
<b>Jenis Kontrak</b>	Lumsum		

Sebelumnya
Simpan

\* Wajib diisi.

Pilih untuk ganti pokja pemilihan

**Gambar 33.** Halaman edit paket – Dokumen Persiapan



Pilih pokja pemilihan yang akan menggantikan pokja pemilihan sebelumnya.

Daftar Paket » Edit Paket » Pilih Pokja Pemilihan

Kode RUP	18930906, 18930927		
K/L/PD *	Lembaga Kebijakan Pengadaan Barang/Jasa Pemerintah		
Satuan Kerja *	LEMBAGA KEBIJAKAN PENGADAAN BARANG/JASA PEMERINTAH		
Nama Paket	Perawatan Gedung dan Bangunan, Pemeliharaan, Keindahan dan Keamanan Gedung		

Pilih Pokja Pemilihan

Menampilkan 25 data
Pencarian

Nomor SK	Nama	Tahun	Anggota	Pilih
0896767666	Kepanitiaan Ria (2)	2019	POKJA 1D, pokja 1e, pokja 1f	Pilih

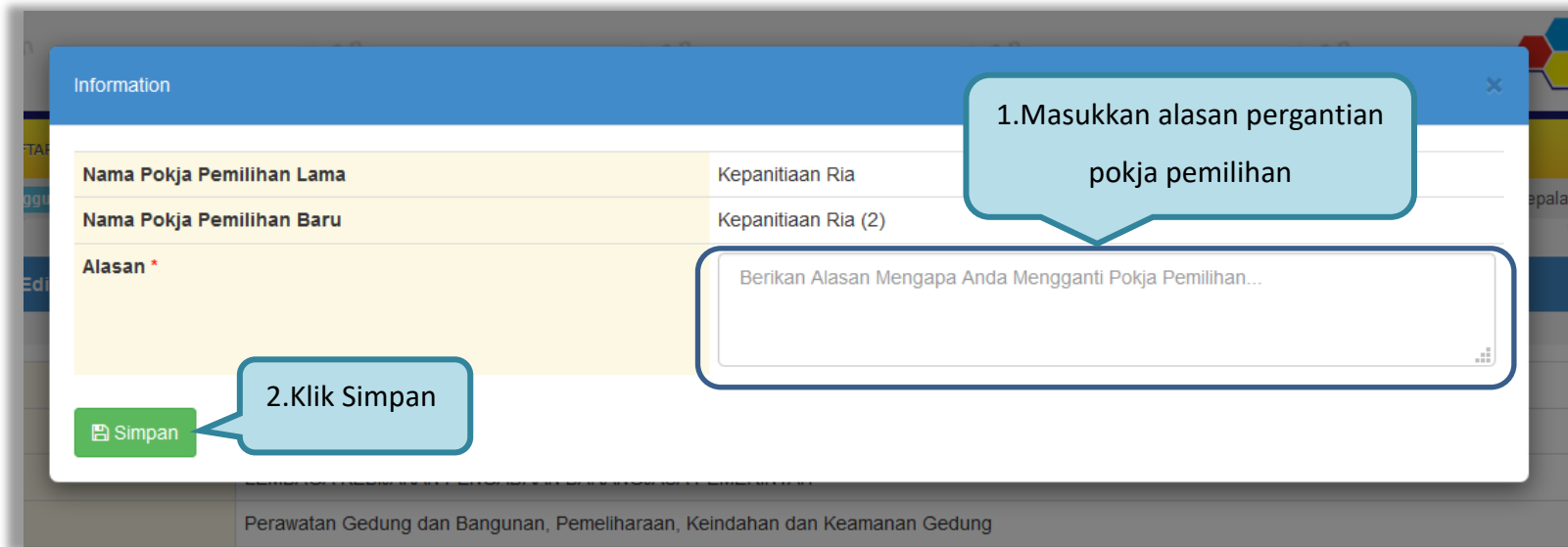
Menampilkan Halaman 1 dari 1

Kembali

Klik Pilih

**Gambar 34.** Halaman pilih pokja pemilihan

Masukkan alasan penggantian pokja pemilihan kemudian klik 'Simpan'



Information	
Nama Pokja Pemilihan Lama	Kepanitiaan Ria
Nama Pokja Pemilihan Baru	Kepanitiaan Ria (2)
Alasan *	<div>Berikan Alasan Mengapa Anda Mengganti Pokja Pemilihan...</div>
<div>Simpan</div>	

**Gambar 35.** Halaman information penggantian pokja pemilihan

Pokja pemilihan sudah berganti dengan pokja pemilihan yang baru, klik 'Simpan' untuk menyimpan paket.



Daftar Paket » Edit Paket

1 Data Paket — 2 Dokumen Persiapan

Nilai HPS *	Rp 5.698.000.000,00 <b>Rincian HPS</b>				
Dokumen Persiapan Pengadaan	<div>Dokumen Persiapan Pengadaan</div> <div>Kerangka Acuan Kerja (KAK)/Spesifikasi Teknis dan Gambar * ✓</div> <div>Rancangan Kontrak * ✓</div>				
UKPBJ *	<table><thead><tr><th>Nama</th><th>Aksi</th></tr></thead><tbody><tr><td>Kepala Unit PBJ - Ria</td><td>Tidak bisa diganti</td></tr></tbody></table>	Nama	Aksi	Kepala Unit PBJ - Ria	Tidak bisa diganti
Nama	Aksi				
Kepala Unit PBJ - Ria	Tidak bisa diganti				
Pokja Pemilihan *	Kepanitiaan Ria (2) <input type="button" value="Ganti Pokja Pemilihan"/>				
Jenis Kontrak	Lumsum				

\* Wajib diisi.

**Gambar 36.** Halaman dokumen persiapan – Ganti pokja pemilihan

Daftar Paket » Edit Paket

Data paket telah tersimpan

Data paket telah tersimpan

1 Data Paket — 2 Dokumen Persiapan

Rencana Umum Pengadaan	Kode RUP	Nama Paket	Sumber Dana		
	18930927	Perawatan Gedung dan Bangunan	APBN		
	18930906	Pemeliharaan, Keindahan dan Keamanan Gedung	APBN		
K/L/PD	Lembaga Kebijakan Pengadaan Barang/Jasa Pemerintah				
Satuan Kerja	LEMBAGA KEBIJAKAN PENGADAAN BARANG/JASA PEMERINTAH				
Anggaran	Tahun	Sumber Dana	Kode Anggaran	Nilai	PPK
	2019	APBN	01.3927.994.001.002.AA.523111	Rp 2.866.306.000,00	PPK 11
	2019	APBN	01.3927.994.001.002.AA.522191	Rp 6.644.380.000,00	PPK 11
Nama Paket *	Perawatan Gedung dan Bangunan, Pemeliharaan, Keindahan dan Keamanan Gedung				

Gambar 37. Halaman edit paket – data paket telah tersimpan

### 3.3. Menu Pokja Pemilihan

Menu ini digunakan oleh Kepala Unit Pengelola PBJ untuk mengelola data panitia/pokja pemilihan pada UKPBJ yang akan bertanggung jawab dalam mengelola paket-paket tertentu. Klik *button* 'Tambah' untuk menambah pokja pemilihan.



The screenshot displays the 'Daftar Pokja Pemilihan' (Committee Selection List) page. The page header includes navigation links: BERANDA, DAFTAR PAKET, POKJA PEMILIHAN, LOG AKSES, GANTI PASSWORD, and LOGOUT. The main content area shows a table with the following data:

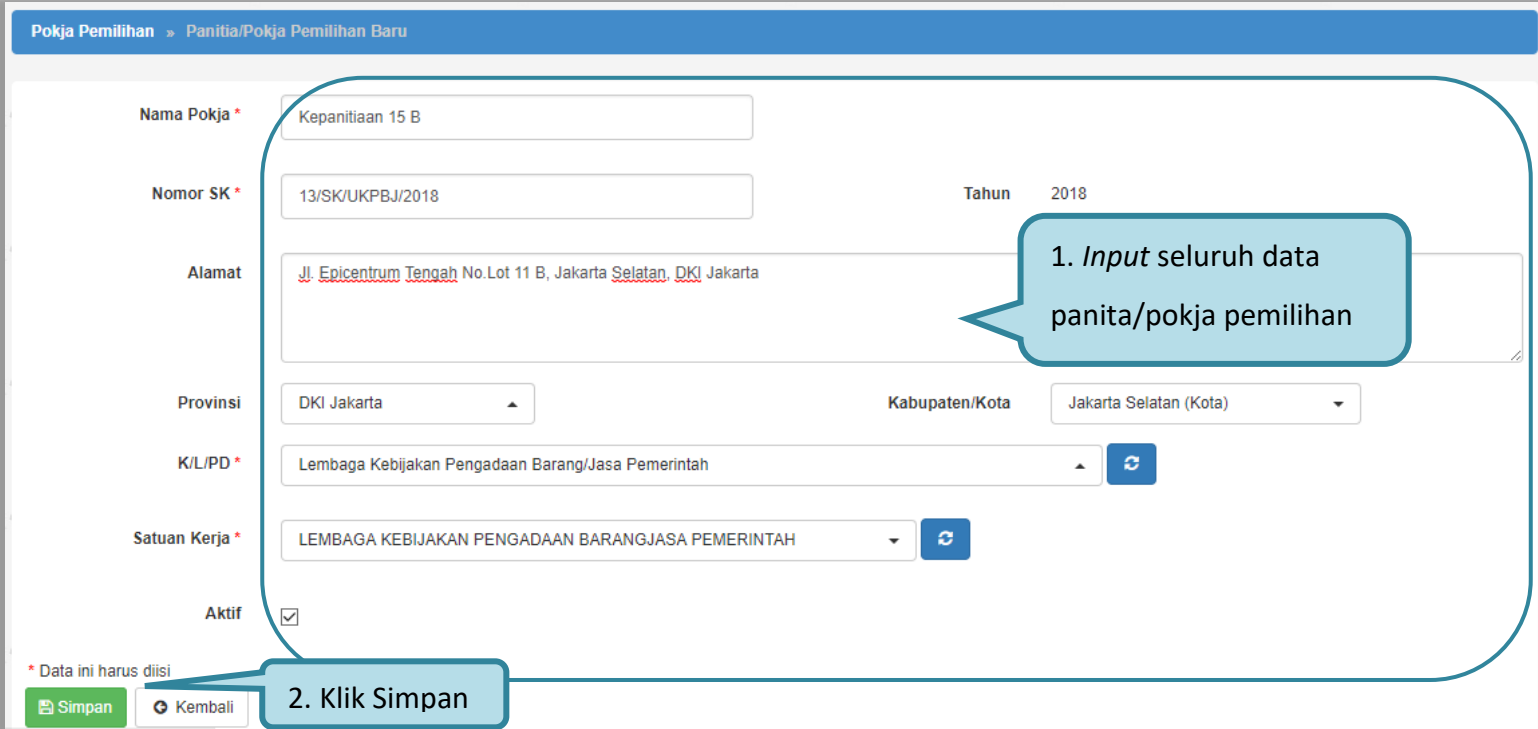
<input type="checkbox"/>	Nama Panitia/Pokja	Satuan Kerja	Status	Anggota
<input type="checkbox"/>	Kepanitiaan 15 A	LEMBAGA KEBIJAKAN PENGADAAN BARANGJASA PEMERINTAH	Aktif	3
<input type="checkbox"/>	Kepanitiaan 15	LEMBAGA KEBIJAKAN PENGADAAN BARANGJASA PEMERINTAH	Aktif	3

At the bottom of the page, there are two buttons: 'Tambah' (Add) and 'Hapus' (Delete). A callout points to the 'Tambah' button, indicating it is used to add a new selection committee.

Gambar 38. Halaman Pokja Pemilihan

### 3.3.1. Tambah Pokja Pemilihan

Pada halaman Panitia/Pokja Pemilihan Baru, *input* data informasi panitia/pokja pemilihan kemudian klik ‘Simpan’.



Pokja Pemilihan > Panitia/Pokja Pemilihan Baru

Nama Pokja \* Kepanitiaan 15 B

Nomor SK \* 13/SK/UKPBJ/2018 Tahun 2018

Alamat Jl. Epicentrum Tengah No.Lot 11 B, Jakarta Selatan, DKI Jakarta

Provinsi DKI Jakarta Kabupaten/Kota Jakarta Selatan (Kota)

K/L/PD \* Lembaga Kebijakan Pengadaan Barang/Jasa Pemerintah

Satuan Kerja \* LEMBAGA KEBIJAKAN PENGADAAN BARANGJASA PEMERINTAH

Aktif ☒

\* Data ini harus diisi

Simpan Kembali

1. Input seluruh data panita/pokja pemilihan

2. Klik Simpan

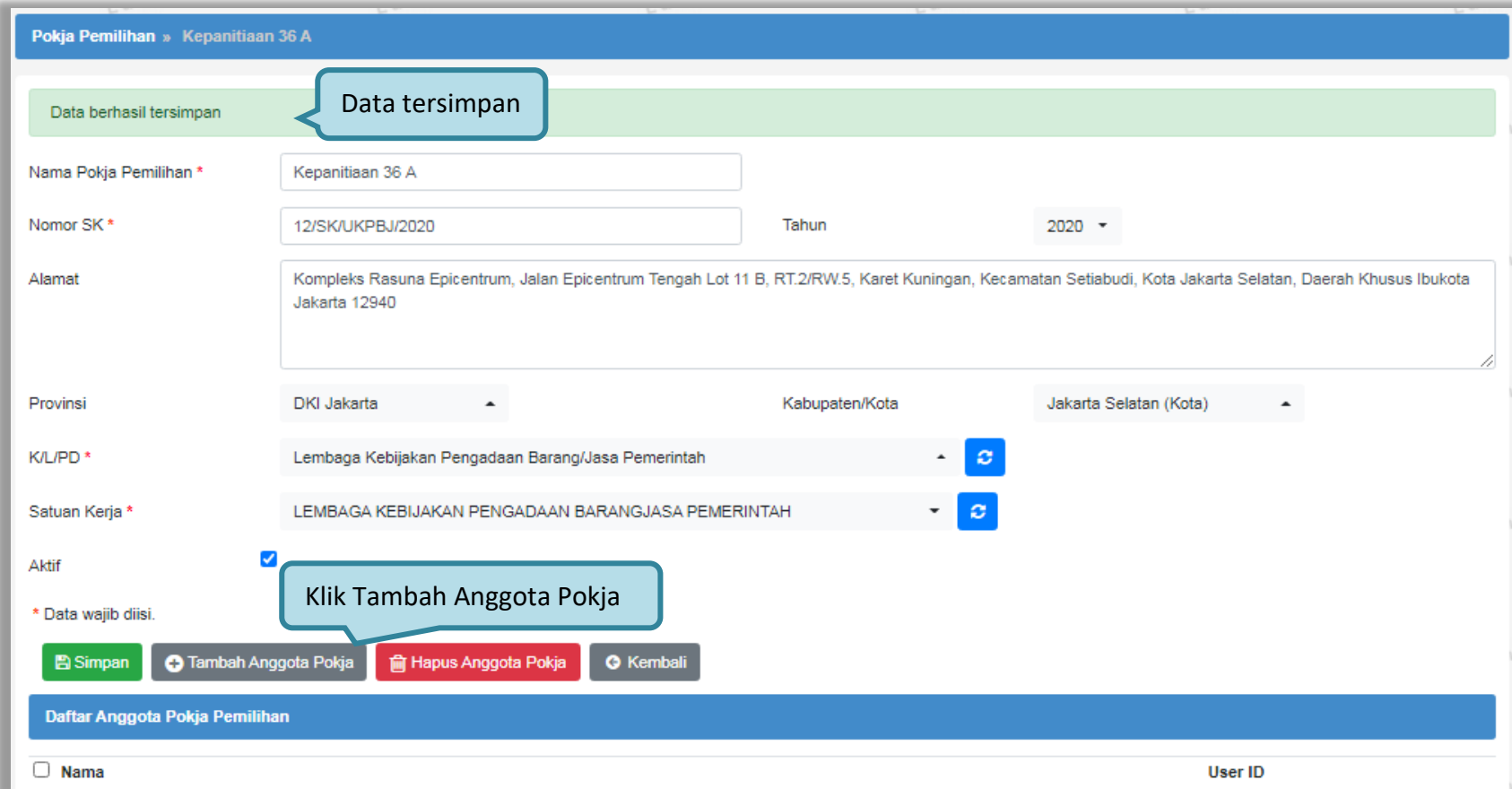
Gambar 39. Halaman Panitia/Pokja Pemilihan Baru

Penjelasan *field-field* pada Halaman Panitia/Pokja Pemilihan Baru,

- **Nama Pokja**, adalah nama dari panitia/pokja pemilihan;
- **Nomor SK**, adalah nomor SK (Surat Keputusan) pembentukan panitia/pokja pemilihan;
- **Alamat**, adalah alamat lengkap dari panitia/pokja pemilihan;
- **Provinsi**, adalah alamat provinsi dari panitia/pokja pemilihan;
- **Kabupaten/Kota**, adalah alamat kabupaten/kota dari panitia/pokja pemilihan;
- **K/L/PD**, adalah Kementerian/Lembaga/Perangkat Daerah dari panitia/pokja pemilihan;
- **Satuan Kerja**, adalah satuan kerja dari panitia/pokja pemilihan.

Klik *button*  jika sudah selesai mengisi data panita/pokja pemilihan.

Kemudian tampil notifikasi data tersimpan. Selanjutnya tambahkan anggota pokja pemilihan dengan klik *button* 'Tambah Anggota Pokja'.



**Pokja Pemilihan » Kepanitiaan 36 A**

Data berhasil tersimpan **Data tersimpan**

Nama Pokja Pemilihan \* Kepanitiaan 36 A

Nomor SK \* 12/SK/UKPBJ/2020 Tahun 2020

Alamat Kompleks Rasuna Epicentrum, Jalan Epicentrum Tengah Lot 11 B, RT.2/RW.5, Karet Kuningan, Kecamatan Setiabudi, Kota Jakarta Selatan, Daerah Khusus Ibukota Jakarta 12940

Provinsi DKI Jakarta Kabupaten/Kota Jakarta Selatan (Kota)

K/L/PD \* Lembaga Kebijakan Pengadaan Barang/Jasa Pemerintah

Satuan Kerja \* LEMBAGA KEBIJAKAN PENGADAAN BARANGJASA PEMERINTAH

Aktif ☒

\* Data wajib diisi.

**Klik Tambah Anggota Pokja**

**Simpan Tambah Anggota Pokja Hapus Anggota Pokja Kembali**

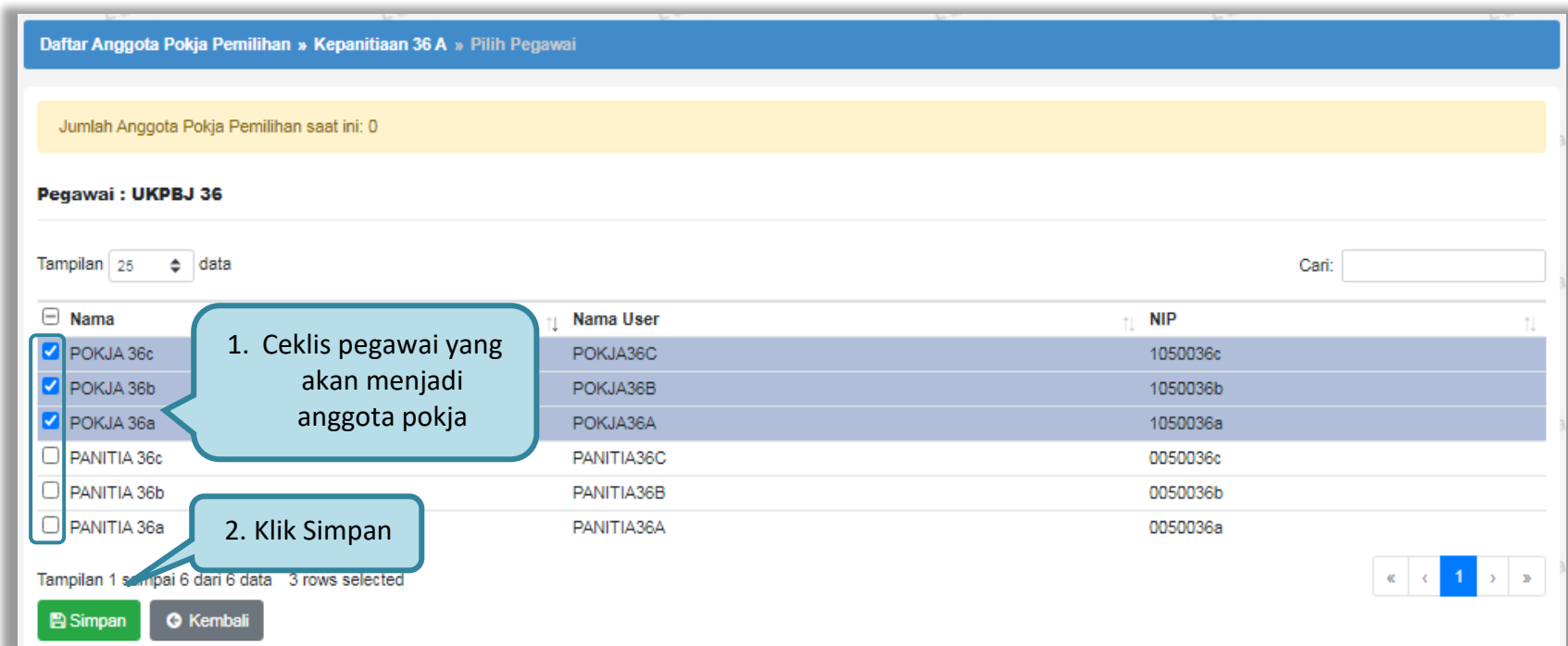
**Daftar Anggota Pokja Pemilihan**

Nama	User ID
------	---------

**Gambar 40.** Halaman Panitia/Pokja Pemilihan Baru



Lalu akan tampil halaman Pilih Pegawai. Data pada halaman ini akan tampil jika Admin *Agency* telah meng-*input*-kan data pegawai yang bertugas sebagai anggota pokja pemilihan ke dalam daftar pegawai UKPBJ. Pegawai yang akan dimasukkan ke dalam daftar anggota pokja pemilihan memiliki ketentuan minimal 3 anggota dan total pokja pemilihan harus berjumlah ganjil. Klik ikon (□) di sebelah nama pegawai sehingga muncul tanda ✓ untuk memilih pegawai. Lalu klik *button* simpan dan akan kembali ke Halaman Pokja Pemilihan.



Daftar Anggota Pokja Pemilihan » Kepanitiaan 36 A » Pilih Pegawai

Jumlah Anggota Pokja Pemilihan saat ini: 0

Pegawai : UKPBJ 36

Tampilan 25 data Cari:

<input type="checkbox"/>	Nama	Nama User	NIP
<input checked="" type="checkbox"/>	POKJA 36c	POKJA36C	1050036c
<input checked="" type="checkbox"/>	POKJA 36b	POKJA36B	1050036b
<input checked="" type="checkbox"/>	POKJA 36a	POKJA36A	1050036a
<input type="checkbox"/>	PANITIA 36c	PANITIA36C	0050036c
<input type="checkbox"/>	PANITIA 36b	PANITIA36B	0050036b
<input type="checkbox"/>	PANITIA 36a	PANITIA36A	0050036a

Tampilan 1 sampai 6 dari 6 data 3 rows selected

« < 1 > »

**Gambar 41.** Halaman Pilih Pegawai Pokja Pemilihan

Kemudian tampil notifikasi bahwa anggota panitia telah ditambahkan dan pegawai yang telah ditambahkan akan tampil pada daftar anggota pokja pemilihan.



**Pokja Pemilihan » Kepanitiaan 36 A**

Anggota Pokja Pemilihan telah ditambahkan

Anggota panitia berhasil ditambahkan

Nama Pokja Pemilihan \* Kepanitiaan 36 A

Nomor SK \* 12/SK/UKPBJ/2020 Tahun 2020

Alamat Kompleks Rasuna Epicentrum, Jalan Epicentrum Tengah Lot 11 B, RT.2/RW.5, Karet Kuningan, Kecamatan Setiabudi, Kota Jakarta Selatan, Daerah Khusus Ibukota Jakarta 12940

Provinsi DKI Jakarta Kabupaten/Kota Jakarta Selatan (Kota)

K/L/PD \* Lembaga Kebijakan Pengadaan Barang/Jasa Pemerintah

Satuan Kerja \* LEMBAGA KEBIJAKAN PENGADAAN BARANGJASA PEMERINTAH

Aktif ☒

\* Data wajib diisi.

[Simpan](#) [Tambah Anggota Pokja](#) [Hapus Anggota Pokja](#) [Kembali](#)

**Daftar Anggota Pokja Pemilihan**

<input type="checkbox"/> Nama	User ID
<input type="checkbox"/> POKJA 36a	POKJA36A
<input type="checkbox"/> POKJA 36b	POKJA36B
<input type="checkbox"/> POKJA 36c	POKJA36C

Daftar anggota pokja pemilihan

Gambar 42. Halaman Pokja Pemilihan

### 3.3.2. Edit Pokja Pemilihan

Untuk melakukan *edit* pokja pemilihan klik nama panitia/pokja pada daftar pokja pemilihan yang akan dilakukan perubahan.



The screenshot displays the 'Daftar Pokja Pemilihan' (Committee Selection List) page. The page has a yellow header with navigation links: BERANDA, DAFTAR PAKET, POKJA PEMILIHAN, LOG AKSES, GANTI PASSWORD, and LOGOUT. Below the header, there are tabs for 'Petunjuk Penggunaan' and 'Aplikasi e-Procurement Lainnya'. The main content area shows a table of committees for the year 2018. The table has columns for selection, name, unit, status, and members. A callout box points to the 'Nama Panitia/Pokja' column with the text 'Klik nama panitia/pokja'.

	Nama Panitia/Pokja	Satuan Kerja	Status	Anggota
<input type="checkbox"/>	Kepanitiaan 15 A	AN PENGADAAN BARANGJASA PEMERINTAH	Aktif	3
<input type="checkbox"/>	Kepanitiaan 15 B	AN PENGADAAN BARANGJASA PEMERINTAH	Aktif	3
<input type="checkbox"/>	Kepanitiaan 15	LEMBAGA KEBIJAKAN PENGADAAN BARANGJASA PEMERINTAH	Aktif	3

Menampilkan 25 data

Tahun kepanitiaan: 2018

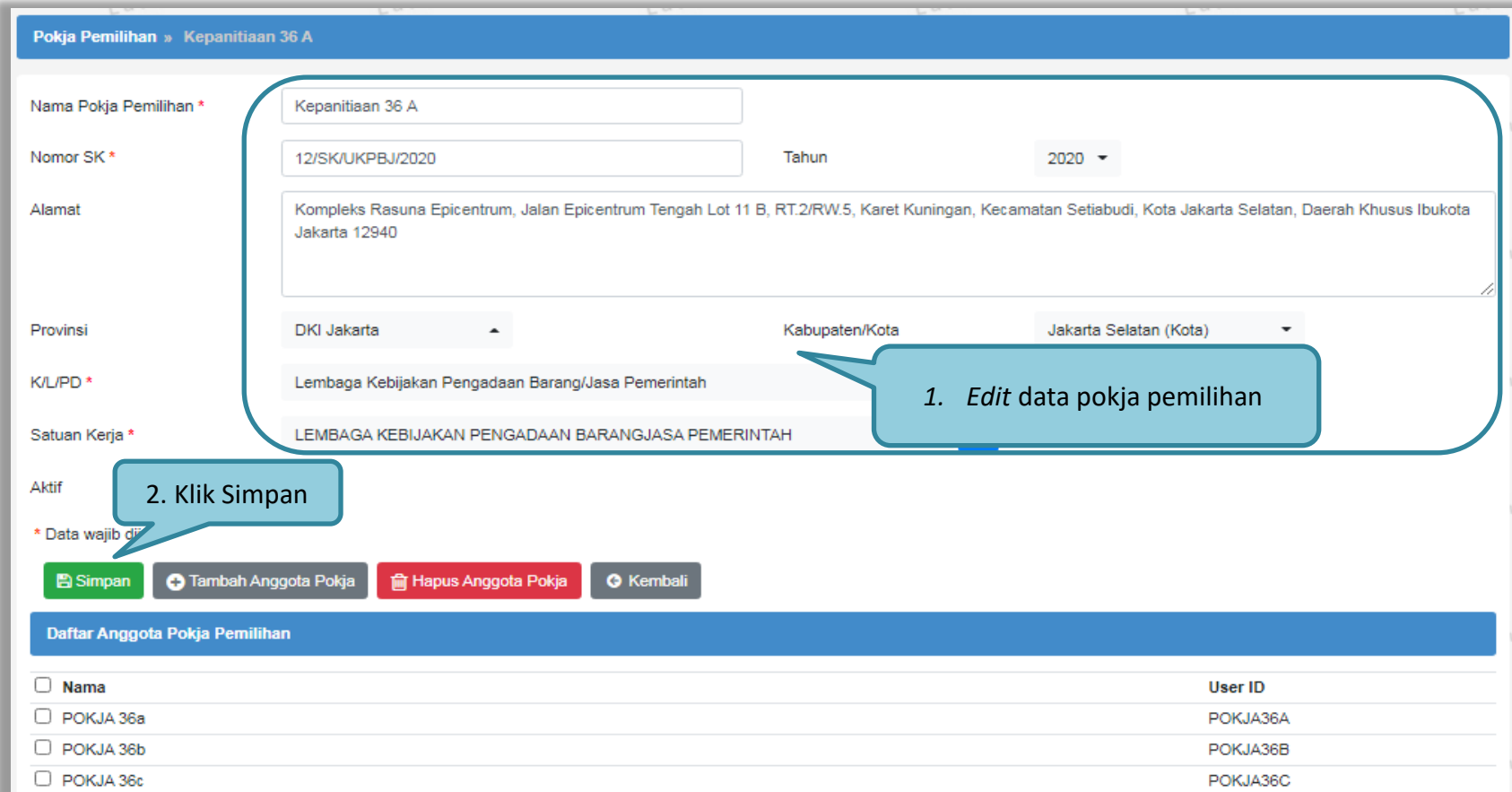
Pencarian:

Menampilkan Halaman 1 dari 1

+ Tambah Hapus

Gambar 43. Halaman Pokja Pemilihan

Kemudian tampil halaman Detail Pokja Pemilihan, Lakukan *edit* yang diperlukan pada data pokja pemilihan lalu klik Simpan setelah selesai melakukan perubahan.



**Pokja Pemilihan » Kepanitiaan 36 A**

Nama Pokja Pemilihan \* Kepanitiaan 36 A

Nomor SK \* 12/SK/UKPBJ/2020 Tahun 2020

Alamat Kompleks Rasuna Epicentrum, Jalan Epicentrum Tengah Lot 11 B, RT.2/RW.5, Karet Kuningan, Kecamatan Setiabudi, Kota Jakarta Selatan, Daerah Khusus Ibukota Jakarta 12940

Provinsi DKI Jakarta Kabupaten/Kota Jakarta Selatan (Kota)

K/L/PD \* Lembaga Kebijakan Pengadaan Barang/Jasa Pemerintah

Satuan Kerja \* LEMBAGA KEBIJAKAN PENGADAAN BARANGJASA PEMERINTAH

Aktif

\* Data wajib diisi

**1. Edit data pokja pemilihan**

**2. Klik Simpan**

**Daftar Anggota Pokja Pemilihan**

<input type="checkbox"/> Nama	User ID
<input type="checkbox"/> POKJA 36a	POKJA36A
<input type="checkbox"/> POKJA 36b	POKJA36B
<input type="checkbox"/> POKJA 36c	POKJA36C

Gambar 44. Halaman Detail Pokja Pemilihan

Setelah data disimpan akan tampil notifikasi data tersimpan.

**Pokja Pemilihan » Kepanitiaan 36 A**

Data berhasil tersimpan

Data tersimpan

Nama Pokja Pemilihan \*

Nomor SK \*  Tahun

Alamat

Provinsi  Kabupaten/Kota

K/L/PD \*

Satuan Kerja \*

Aktif ☒

\* Data wajib diisi.

**Daftar Anggota Pokja Pemilihan**

<input type="checkbox"/> Nama	User ID
<input type="checkbox"/> POKJA 36a	POKJA36A
<input type="checkbox"/> POKJA 36b	POKJA36B
<input type="checkbox"/> POKJA 36c	POKJA36C

**Gambar 45.** Halaman Detail Pokja Pemilihan

Jika pokja pemilihan yang telah bertanggung jawab pada suatu paket maka data pokja pemilihan tidak dapat di-*edit* kecuali status aktif pokja pemilihan.

**Pokja Pemilihan » Kepanitiaan 36 A**

Nama Pokja Pemilihan \*

Kepanitiaan 36 A

Nomor SK \*

12/SK/UKPBJ/2020

Tahun

2020

Alamat

Kompleks Rasuna Epicentrum, Jalan Epicentrum Tengah Lot 11 B, RT.2/RW.5, Karet Kuningan, Kecamatan Setiabudi, Kota Jakarta Selatan, Daerah Khusus Ibukota Jakarta 12940

Provinsi

DKI Jakarta

Kabupaten/Kota

Jakarta Selatan (Kota)

K/L/PD \*

Lembaga Kebijakan Pengadaan Barang/Jasa Pemerintah

Satuan Kerja \*

LEMBAGA KEBIJAKAN PENGADAAN BARANGJASA PEMERINTAH

Aktif

☒

Status aktif pokja

\* Data wajib diisi.

Simpan

Tambah Anggota Pokja

Hapus Anggota Pokja

Kembali

**Daftar Anggota Pokja Pemilihan**

<input type="checkbox"/> Nama	User ID
<input type="checkbox"/> POKJA 36a	POKJA36A
<input type="checkbox"/> POKJA 36b	POKJA36B
<input type="checkbox"/> POKJA 36c	POKJA36C

**Gambar 46.** Halaman Detail Pokja Pemilihan yang telah Memiliki Paket

### 3.3.3. Hapus Pokja Pemilihan

Untuk menghapus data panitia/pokja, klik ikon (□) di sebelah nama panitia/pokja sehingga muncul tanda √, lalu klik *button* Hapus.



The screenshot displays the 'Daftar Pokja Pemilihan' (Committee Selection List) interface. At the top, there is a navigation bar with links: BERANDA, DAFTAR PAKET, POKJA PEMILIHAN, LOG AKSES, GANTI PASSWORD, and a LOGOUT button. Below the navigation bar, there are tabs for 'Petunjuk Penggunaan' and 'Aplikasi e-Procurement Lainnya'. The main content area shows a table of committees for the year 2018. The table has columns: 'Nama Panitia/Pokja', 'Satuan Kerja', 'Status', and 'Anggota'. There are three rows of data, all with 'Aktif' status and 3 members. A checkbox is present next to the first row. A callout box labeled '1. Ceklis panitia/pokja' points to this checkbox. At the bottom left, there are two buttons: 'Tambah' (Add) and 'Hapus' (Delete). A callout box labeled '2. Klik Hapus' points to the 'Hapus' button. The page also includes a search bar, a 'Menampilkan' (Display) dropdown set to 25, and a pagination bar showing 'Halaman 1 dari 1'.

Tahun kepanitiaan	Nama Panitia/Pokja	Satuan Kerja	Status	Anggota
2018	Kepanitiaan 15 A	LEMBAGA KEBHAKAAN PENGADAAN BARANGJASA PEMERINTAH	Aktif	3
2018	Kepanitiaan 15 B	LEMBAGA KEBHAKAAN PENGADAAN BARANGJASA PEMERINTAH	Aktif	3
2018	Kepanitiaan 15 C	LEMBAGA KEBHAKAAN PENGADAAN BARANGJASA PEMERINTAH	Aktif	3

Gambar 47. Halaman Pokja Pemilihan

Klik **OK** pada *pop-up* konfirmasi hapus.

The screenshot shows the SPSE 4.4 interface. A confirmation dialog box is displayed in the center, asking "Anda yakin akan menghapus data ini?" (Are you sure you want to delete this data?). The dialog box has "OK" and "Cancel" buttons. A blue callout bubble points to the "OK" button with the text "Klik OK".

The background interface shows the "Daftar Pokja Pemilihan" (Selection Agency List) page. The page includes a navigation bar with "BERANDA", "DAFTAR PAKET", "POKJA PEMILIHAN", "LOG AKSES", and "GANTI PASSWD". Below the navigation bar, there are tabs for "Petunjuk Penggunaan" and "Aplikasi e-Procurement Lainnya".

The main content area displays a table of selection agencies. The table has columns for "Nama Panitia/Pokja", "Satuan Kerja", "Status", and "Anggota". The table shows three rows of data, with the second row selected.

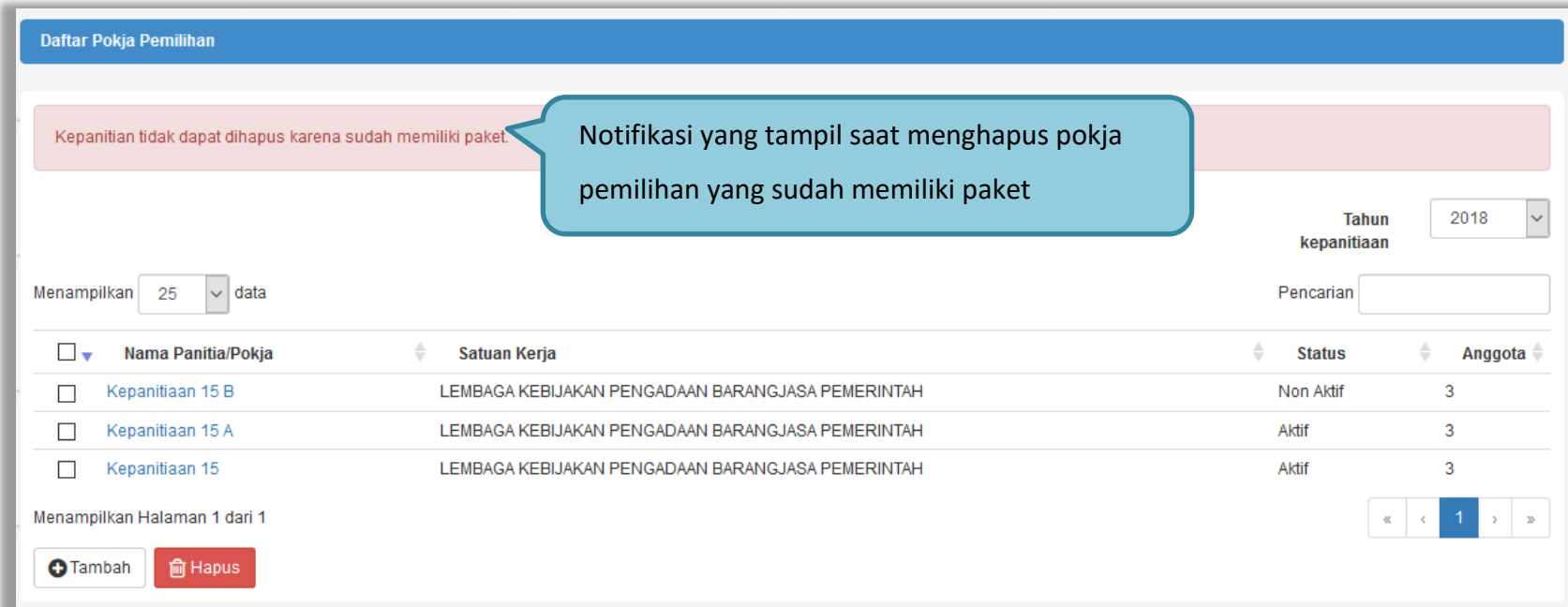
<input type="checkbox"/>	Nama Panitia/Pokja	Satuan Kerja	Status	Anggota
<input type="checkbox"/>	Kepanitiaan 15 A	LEMBAGA KEBIJAKAN PENGADAAN BARANGJASA PEMERINTAH	Aktif	3
<input checked="" type="checkbox"/>	Kepanitiaan 15 B	LEMBAGA KEBIJAKAN PENGADAAN BARANGJASA PEMERINTAH	Aktif	3
<input type="checkbox"/>	Kepanitiaan 15	LEMBAGA KEBIJAKAN PENGADAAN BARANGJASA PEMERINTAH	Aktif	3

At the bottom of the page, there are buttons for "Tambah" (Add) and "Hapus" (Delete). The page also shows a pagination control indicating "Menampilkan Halaman 1 dari 1".

**Gambar 48.** Halaman Pokja Pemilihan



Pokja Pemilihan tidak dapat dihapus jika pokja pemilihan tersebut sudah memiliki paket.



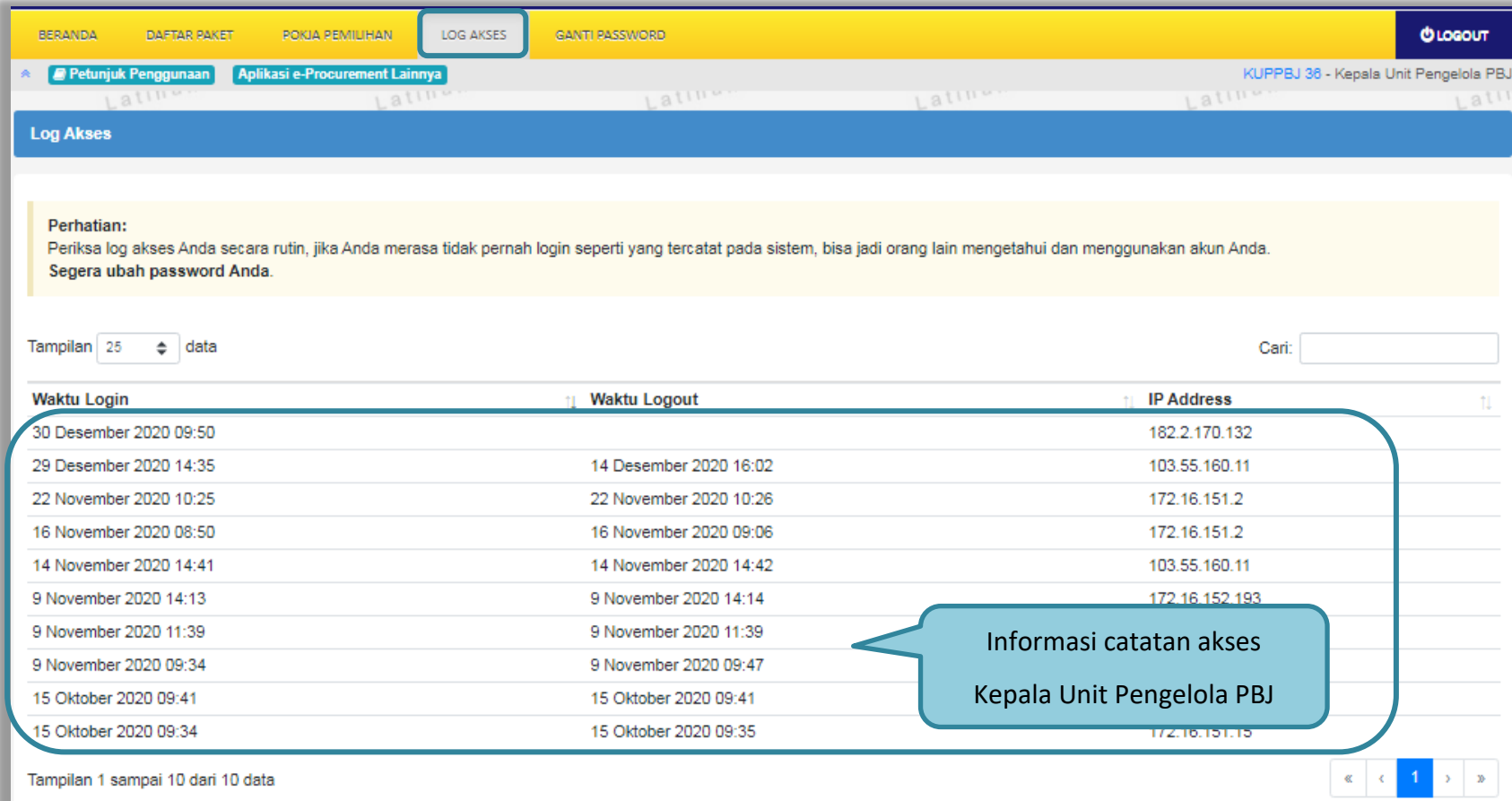
The screenshot shows the 'Daftar Pokja Pemilihan' (Committee Selection List) page. At the top, there is a blue header with the title. Below it, a red notification banner states: 'Kepanitiaan tidak dapat dihapus karena sudah memiliki paket.' (Committee cannot be deleted because it already has a package). A blue callout bubble points to this message with the text: 'Notifikasi yang tampil saat menghapus pokja pemilihan yang sudah memiliki paket' (Notification that appears when deleting a committee that already has a package). The page includes a search bar, a dropdown for 'Tahun kepanitiaan' (2018), and a 'Menampilkan' (25 data) dropdown. The main table lists committees with columns for selection, name, unit, status, and members. At the bottom, there are 'Tambah' (Add) and 'Hapus' (Delete) buttons, and a pagination control showing 'Menampilkan Halaman 1 dari 1'.

<input type="checkbox"/>	Nama Panitia/Pokja	Satuan Kerja	Status	Anggota
<input type="checkbox"/>	Kepanitiaan 15 B	LEMBAGA KEBIJAKAN PENGADAAN BARANGJASA PEMERINTAH	Non Aktif	3
<input type="checkbox"/>	Kepanitiaan 15 A	LEMBAGA KEBIJAKAN PENGADAAN BARANGJASA PEMERINTAH	Aktif	3
<input type="checkbox"/>	Kepanitiaan 15	LEMBAGA KEBIJAKAN PENGADAAN BARANGJASA PEMERINTAH	Aktif	3

**Gambar 49.** Halaman Pokja Pemilihan tidak dapat Dihapus

### 3.4. Menu Log Akses

Menu ini berisi informasi catatan akses Kepala Unit Pengelola PBJ ke dalam aplikasi.



**Log Akses**

**Perhatian:**  
Periksa log akses Anda secara rutin, jika Anda merasa tidak pernah login seperti yang tercatat pada sistem, bisa jadi orang lain mengetahui dan menggunakan akun Anda.  
Segera ubah password Anda.

Tampilan 25 data Cari:

Waktu Login	Waktu Logout	IP Address
30 Desember 2020 09:50		182.2.170.132
29 Desember 2020 14:35	14 Desember 2020 16:02	103.55.160.11
22 November 2020 10:25	22 November 2020 10:26	172.16.151.2
16 November 2020 08:50	16 November 2020 09:06	172.16.151.2
14 November 2020 14:41	14 November 2020 14:42	103.55.160.11
9 November 2020 14:13	9 November 2020 14:14	172.16.152.193
9 November 2020 11:39	9 November 2020 11:39	
9 November 2020 09:34	9 November 2020 09:47	
15 Oktober 2020 09:41	15 Oktober 2020 09:41	
15 Oktober 2020 09:34	15 Oktober 2020 09:35	172.16.151.15

Tampilan 1 sampai 10 dari 10 data « < 1 > »

Informasi catatan akses  
Kepala Unit Pengelola PBJ

Gambar 50. Halaman Log Akses

### 3.5. Menu Ganti *Password*

Menu ini digunakan untuk mengubah *password* sesuai yang diinginkan untuk keperluan keamanan dan kemudahan mengingat.



BERANDA DAFTAR PAKET POKJA PEMILIHAN LOG AKSES GANTI PASSWORD LOGOUT

Petunjuk Penggunaan Aplikasi e-Procurement Lainnya KUPPBJ 15 - Kepala Unit Pengelola PBJ

### Mengganti Password

**Ketentuan:**

1. Panjang password minimal 8 karakter; dan
2. Terdiri dari kombinasi huruf, angka, dan karakter khusus;

Password Lama \*

Password Baru \*

Strength

Ulangi Password Baru \*

Simpan

1. Password Lama isikan dengan *password* lama yang telah Anda dimiliki

2. Password Baru isikan dengan *password* baru yang anda kehendaki

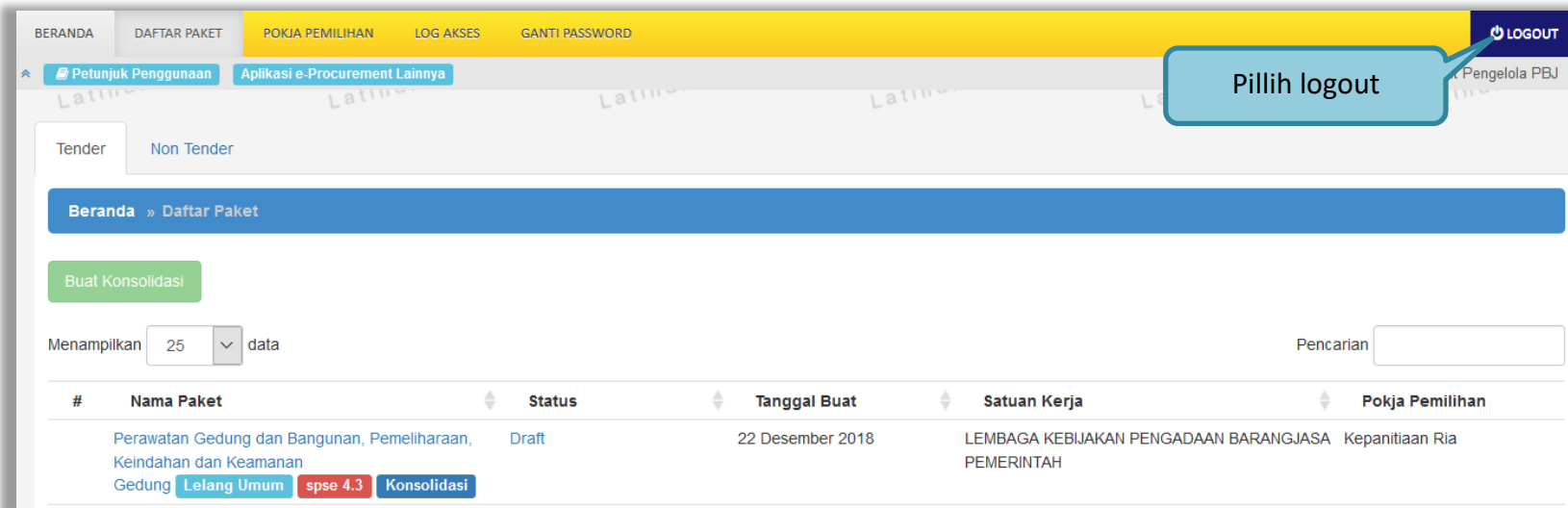
3. Ulangi *password* baru yang telah diisikan pada kolom sebelumnya

4. klik *button* simpan

Gambar 51. Halaman Ganti *Password*

### 3.6. Menu Logout

UKPBJ dapat keluar/logout dari aplikasi dengan pilih button “Logout”



Gambar 52. Halaman Daftar Paket